



“Año de la Universalización de la Salud”

RESOLUCIÓN EJECUTIVA REGIONAL

Nº 0000269-2020/GOB. REG. TUMBES – GR

Tumbes,

30 DIC 2020

VISTO:

La NOTA DE COORDINACIÓN Nº 37-2020/GOBIERNO REGIONAL TUMBES-GGR-GRPPAT-GR, de fecha 10 de diciembre de 2020; el INFORME Nº 163-2020/GOBIERNO REGIONAL TUMBES-GRPPAT-SGPE-SG, de fecha 09 de diciembre de 2020; el OFICIO Nº D000521-2020-CEPLAN-DNCP, de fecha 04 de diciembre de 2020; el INFORME TÉCNICO Nº D000241-2020-CEPLAN-DNCPPEI, de fecha 03 de diciembre de 2020, y;

CONSIDERANDO:

Que, la Constitución Política del Perú de 1993 y sus modificatorias, Ley de Reforma Constitucional Nº 27680 y Ley Nº 28607, en el artículo 191º establece que los Gobiernos Regionales tienen autonomía política, económica y administrativa en los asuntos de su competencia;

Que, mediante la Ley de Bases de la Descentralización, Ley Nº 27783, se crean los Gobiernos Regionales en cada uno de los departamentos del país como personas jurídicas de derecho público con autonomía política, económica y administrativa en asuntos de su competencia, constituyendo para su administración económica y financiera un pliego presupuestal, en el artículo 10º de la presente ley. Establece las competencias exclusivas de los gobiernos regionales, planificar el desarrollo integral de la región y ejecutar los programas socio económicos correspondientes, en armonía con el Plan Nacional de Desarrollo; así también precisa en su artículo 29º como funciones específicas sectoriales de las Gerencias Regionales de Planeamiento, Presupuesto y Acondicionamiento Territorial, el ejercicio de la función en materia de Planificación Estratégica Prospectiva; asimismo en su artículo 33º dispone que la administración regional se sustente en la Planificación Estratégica, dentro del marco de las normas emitidas por el sistema administrativo nacional;

Que, el Planeamiento Estratégico viene a ser el punto de partida del Proceso de Planificación de una Institución, construido sobre el análisis continuo de la situación actual orientada al futuro, en función de las necesidades demandadas por los ciudadanos;

Que, mediante RESOLUCION EJECUTIVA REGIONAL Nº 00000277-2018/GOB.REG.TUMBES-GR, de fecha 14 de diciembre de 2020, se DISPUSO APROBAR, el Plan Estratégico Institucional PEI 2019-2022 del Pliego del Gobierno Regional de Tumbes, el cual contiene la misión, diez (10) objetivos estratégicos institucionales y sesentaicuatro (64) acciones estratégicas.

Que, el Plan Estratégico Institucional (PEI) 2019 – 2023 del Gobierno Regional Tumbes, es un instrumento que contribuye con el proceso de desarrollo del departamento de Tumbes, que incorpora nuevos enfoques de gestión, planificación y



“Año de la Universalización de la Salud”

RESOLUCIÓN EJECUTIVA REGIONAL

Nº 000269 -2020/GOB. REG. TUMBES – GR

Tumbes,

30 DIC 2020

presupuesto para la medición de resultados en el marco de la modernización de la gestión pública; asimismo dispone la Misión de la Institución, los objetivos estratégicos, las acciones estratégicas y la ruta estratégica institucionales, sumadas a los indicadores, líneas bases y logros esperados en el periodo del plan, orientan a la gestión del Gobierno Regional Tumbes para la programación de sus actividades y proyectos, ofreciendo una mejor planificación en bien del desarrollo de la población tumbesina;

Que, la Sub Gerencia de Planeamiento Estratégico de la Gerencia Regional de Planeamiento, Presupuesto y Acondicionamiento Territorial del Gobierno Regional de Tumbes, con fecha 02 de diciembre de 2020, envía un correo electrónico al Director Nacional de Coordinación y Planeamiento Estratégico, mediante el cual remite el proyecto de ampliación del Plan Estratégico Institucional 2019-2023 y solicita el Informe Técnico en el marco de lo establecido en la Sección 5.7 de la Guía para el Planeamiento Institucional;

Que, con INFORME TÉCNICO Nº D000241-2020-CEPLAN-DNCPPEI, de fecha 03 de diciembre de 2020, la especialista en Prospectiva Territorial, comunica al Director Nacional de Coordinación y Planeamiento Estratégico, que se verifica y valida que el Plan Estratégico Institucional ampliado del Gobierno Regional de Tumbes, para el periodo 2019 – 2023, ha sido elaborado en aplicación a las orientaciones que establece la Guía para el Planeamiento Institucional modificada con la Resolución de Presidencia del Consejo Directivo Nº 016-2019/CEPLAN/PCD y el Oficio Nº D000039-2019-CEPLAN-DNCP; recomendando continuar con los trámites correspondientes para su aprobación mediante acto resolutivo y disponer su publicación en el Portal de Transparencia Estándar de la entidad;

Que, con OFICIO Nº D000521-2020-CEPLAN-DNCP, de fecha 04 de diciembre de 2020, la Directora Nacional de Coordinación y Planeamiento Estratégico del Centro Nacional de Planeamiento Estratégico – CEPLAN, comunica al Gerente Regional de Planeamiento Presupuesto y Acondicionamiento Territorial del Gobierno Regional Tumbes, que los especialistas a cargo de brindar asistencia técnica, previa revisión de la articulación del contenido y la estructura del Plan Estratégico señalado, han elaborado el Informe Técnico Nº D000241-2020-CEPLAN-DNCPPEI, adjuntado al presente, con la finalidad de continuar los trámites correspondientes para su aprobación mediante acto resolutivo y disponer su publicación en el Portal de Transparencia Estándar de la entidad;

Que, con INFORME Nº 163-2020/GOBIERNO REGIONAL TUMBES-GRPPAT-SGPE-SG, de fecha 09 de diciembre de 2020, el Sub Gerente de Planeamiento Estratégico, remite al Gerente Regional de Planeamiento Presupuesto y Acondicionamiento Territorial del Gobierno Regional Tumbes, el Informe de Ampliación del Plan Estratégico Institucional (PEI) 2019 – 2023 del Gobierno Regional de Tumbes, a fin de que sea aprobado por el acto Resolutivo correspondiente;



RESOLUCIÓN EJECUTIVA REGIONAL

Nº 00000269 -2020/GOB. REG. TUMBES – GR

Tumbes,

30 DIC 2020

Que, con NOTA DE COORDINACIÓN Nº 37-2020/GOBIERNO REGIONAL TUMBES-GGR-GRPPAT-GR, de fecha 10 de diciembre de 2020, el Gerente Regional de Planeamiento Presupuesto y Acondicionamiento Territorial del Gobierno Regional Tumbes, solicita al Jefe de la Oficina Regional de Asesoría Jurídica del Gobierno Regional de Tumbes, aprobar con el acto resolutivo correspondiente la Ampliación del Plan Estratégico Institucional (PEI) 2019 – 2023 del Gobierno Regional de Tumbes;

Que, considerando lo expuesto, y contando con las visaciones de la Sub Gerencia de Planeamiento Estratégico, Gerencia Regional de Planeamiento Presupuesto y Acondicionamiento Territorial, Oficina Regional de Asesoría Jurídica, Gerencia General Regional y Secretaria General del Gobierno Regional de Tumbes, en uso de las atribuciones conferidas por la Ley Nº 27783, Ley de Descentralización; Ley Nº 27867, Ley Orgánica de Gobiernos Regionales y sus normas modificatorias y las funciones establecidas en el Reglamento de Organización y Funciones, aprobada mediante ORDENANZA REGIONAL Nº 008-2014-GOB.REG.TUMBES-CR;


SE RESUELVE:

ARTÍCULO PRIMERO.- DISPONE, APROBAR la AMPLIACION DEL PLAN ESTRATÉGICO INSTITUCIONAL (PEI) 2019 – 2023 DEL GOBIERNO REGIONAL DE TUMBES, propuesto por la Gerencia Regional de Planeamiento Presupuesto y Acondicionamiento Territorial, el cual cuenta con el siguiente índice: 1) Declaratoria de Políticas Institucionales, 2) Misión, 3) Objetivos Estratégicos, 4) Acciones Estratégicas, 5) Ruta Estratégica, y 6) Anexos; el mismo que forma parte de la presente Resolución.

ARTICULO SEGUNDO; DISPONE, ENCARGAR a la Gerencia Regional de Planeamiento, Presupuesto y Acondicionamiento Territorial, para que a través de la Sub Gerencia de Planeamiento Estratégico, efectúe el monitoreo, seguimiento y evaluación de la Ampliación del Plan Estratégico Institucional (PEI) 2019 – 2023 del Gobierno Regional Tumbes.

ARTICULO TERCERO: DISPONE, a la Secretaria General y a la Oficina de Tecnología de la Información, la publicación de la presente Resolución y su anexo en el portal institucional, así como su notificación a todas las unidades orgánicas y unidades ejecutoras del Gobierno Regional Tumbes, para su conocimiento y fines pertinentes.

REGÍSTRESE, PUBLÍQUESE, COMUNÍQUESE Y CÚPLASE.


GOBIERNO REGIONAL DE TUMBES
Wilmer F. Dios Benites
GOBERNADOR REGIONAL DE TUMBES



PLAN ESTRATEGICO INSTITUCIONAL 2019 - 2023


Es Copia Fiel del Original

GOBIERNO REGIONAL TUMBES
CENTRAL REGIONAL
ADMINISTR. DOCUMENTARIA
FOLIO N° 088



00000269

30 DIC 2020



GERENCIA REGIONAL DE
PRESUPUESTO,
PLANEAMIENTO Y
ACONDICIONAMIENTO
TERRITORIAL

PLAN ESTRATEGICO INSTITUCIONAL 2019 - 2023





00000269

30 DIC 2020

Presentación

El Gobierno Regional de Tumbes tiene como función elaborar planes y programas de desarrollo de la región, así como la elaboración del presupuesto, para impulsar el desarrollo económico, a través del objetivo estratégico institucional: desarrollar los niveles de competitividad de los agentes económicos, para lograr resultados óptimos para el bienestar de la población y de la institución en su conjunto teniendo una gestión eficiente, eficaz, articulada interinstitucional e intersectorial.

La presente herramienta de gestión “Plan Estratégico Institucional (PEI) 2019-2023 del Gobierno Regional Tumbes, es un instrumento que contribuye con el proceso de desarrollo del departamento de Tumbes, que incorpora nuevos enfoques de gestión, planificación y presupuesto para la medición de resultados en el marco de la modernización de la gestión pública;

El Plan Estratégico Institucional (PEI) 2019 -2023, dispone la misión de la Institución, los objetivo estratégicos, las acciones estratégicas y la ruta estratégicas institucionales, sumadas a los indicadores, líneas bases y logros esperados en el periodo del plan, orientan a la gestión del Gobierno Regional Tumbes para la programación de sus actividades y proyectos; ofreciendo una mejor planificación en bien del desarrollo de la población tumbesina

La elaboración del PEI se ha logrado con la ayuda de la asistencia técnica del Centro Nacional de Planeamiento Estratégico-CEPLAN., sin dejar de lado las gerencias y direcciones regionales de Tumbes, constituyendo un instrumento fundamental de programación estratégica, que orientara a nuestra institución en el mediano plazo, así como el Plan Operativo Institucional multianual y el Presupuesto Institucional multianual en el corto plazo.





00000269

30 DIC 2020

INDICE

1. DECLARATORIA DE POLITICAS INSTITUCIONALES.....	4
2. MISION	5
3. OBJETIVOS ESTRATEGICOS	6
4. ACCIONES ESTRATEGICAS.....	7
5. RUTA ESTRATEGICA.....	14
6. ANEXOS.....	21
<input type="checkbox"/> ANEXO B-1: Matriz de Articulación de Planes.....	21
<input type="checkbox"/> Anexo B-2: Matriz del Plan Estratégico Institucional.....	25
<input type="checkbox"/> Anexo B-3: Ficha Técnica del indicador OEI/AEI.....	46



1. DECLARATORIA DE POLITICAS INSTITUCIONALES

La declaración de política del Gobierno Regional de Tumbes, es impulsar el desarrollo institucional para lograr los objetivos trazados, incorporando el enfoque de género, constituir una sociedad competitiva, inclusiva, transparente y participativa, con empleo digno que fortalece sus alianzas con las instituciones públicas y privadas para el desarrollo integral y sostenible. Frente a ello se pondrá especial énfasis en el desarrollo integral de la educación y la salud, fortaleciendo la competitividad productiva sostenible, incorporando alianzas con las diferentes instituciones de los tres niveles de gobierno para la consolidación de servicios públicos de calidad en bien de la población y disminuyendo la vulnerabilidad ante riesgos y desastres.

LINEAMIENTOS DE POLÍTICAS INSTITUCIONAL

- Se concentrarán esfuerzos en desarrollar estrategias para mejorar la inclusión social e igualdad de oportunidades a través de programas y proyectos que disminuyan las brechas sociales y de género existentes.
- Mejorar los servicios básicos como: agua, saneamiento, salud y educación; se consoliden en calidad y accesibilidad a toda la población del departamento y prioritariamente a las personas vulnerables.
- Mejorar los ingresos tanto en empleo y en el desarrollo de las principales actividades económicas, se impulsará el desarrollo económico teniendo en cuenta un adecuado uso de los recursos naturales y la diversidad biológica existente.
- Se articulará un adecuado sistema de seguridad ciudadana que garantice el desarrollo económico y social de Tumbes.
- Todo ello deberá estar garantizado a través del impulso y priorización de una adecuada Gestión de Riesgo y Desastres, con la finalidad de disminuir la vulnerabilidad de la población y alcanzar una cultura de prevención.

Es Copia Fiel del Original



Gobierno Regional DE TUMBES

PLAN ESTRATEGICO INSTITUCIONAL 2019

GOBIERNO REGIONAL TUMBES
SEC. CENTRAL REGIONAL
ADMINIST. DOCUMENTARIA
2023 284

2. MISIÓN 00000269

30 DIC 2020

Se define como **misión Institucional** la razón de ser de la entidad, las funciones que desempeña de acuerdo a sus competencias. De tal manera que busque el desarrollo integral y sostenible de la región.

MISIÓN INSTITUCIONAL
Promover el desarrollo integral y sostenible del Departamento de Tumbes con una gestión moderna, inclusiva, transparente, segura con enfoque intercultural e integracionista.





3. OBJETIVOS ESTRATEGICOS

Son los fines estratégicos que la institución plantea para lograr resultados en bien de la población en un determinado tiempo, estableciendo metas en un corto a mediano plazo. Estos objetivos deberán ser alineados a los objetivos del plan de desarrollo nacional.

CODIGO DEL OEI	OBJETIVOS ESTRATEGICOS INTITUCIONALES	DESCRIPCION DE INDICADORES
OEI.01	Promover la gestión de riesgo de desastres en el departamento	Porcentaje de población vulnerable ante desastres naturales
OEI.02	Promover la igualdad de género y el cierre de las brechas de género en el departamento	Porcentaje de violencia física contra la mujer ejercida alguna vez por parte del esposo o compañero, según ámbito geográfico
OEI.03	Garantizar el aprovechamiento sostenible de los recursos naturales en el departamento de Tumbes	Hectáreas de áreas naturales protegidas y/o aprovechadas sosteniblemente
OEI.04	Fortalecer los sistemas de seguridad ciudadana en el departamento	Porcentaje de la población de 15 y más años de edad del área urbana, víctima de algún hecho delictivo
OEI.05	Garantizar la calidad de los servicios educativos de los estudiantes del departamento de tumbes	Porcentaje de niños y niñas de segundo grado de primaria de instituciones educativas públicas, que se encuentran en el nivel satisfactorio en comprensión lectora.
		Porcentaje de niños y niñas de segundo grado de primaria de instituciones educativas públicas, que se encuentran en el nivel satisfactorio en matemática.
OEI.06	Mejorar la calidad integral de los servicios de salud para la población de tumbes	Porcentaje de población con atención integral de salud, según etapa de vida.
OEI.07	Desarrollar los niveles de competitividad de los agentes económicos	Exportaciones FOB registrada por aduana (MILES DE DOLARES)
OEI.08	Mejorar los servicios de transporte multimodal en el departamento	Número de kilómetros de red vial asfaltada
OEI.09	Ampliar la cobertura de los servicios básicos de la población del departamento	Porcentaje de hogares con acceso a servicios de saneamiento básico.
OEI.10	Modernizar la gestión institucional	Número de planes de mejora por órgano estructural





4. ACCIONES ESTRATEGICAS

Son mecanismo que contribuye al desarrollo del objetivo planteado, las acciones estratégicas se establecen ya sea en bienes o servicios, que la entidad pone a disposición de la población en el marco de sus competencias y funciones.

OEI.01. PROMOVER LA GESTIÓN DE RIESGO DE DESASTRES EN EL DEPARTAMENTO		
	ACCIONES ESTRATEGICAS INSTITUCIONALES	INDICADORES
AEI.01.01	Sensibilización de la cultura de prevención de riesgos y desastres en la población en el departamento.	Número de simulacros realizados por año en el departamento
		Número de personas capacitadas en prevención del riesgo de desastres
AEI.01.02	Plan de contingencia en gestión interna de riesgos de desastres implementado en el departamento	Porcentaje de implementación del plan de contingencia implementado ante desastres naturales
AEI.01.03	Centro de operaciones de emergencia para el monitoreo de peligros, emergencias y desastres del departamento	Número de almacenes adelantados implementados
AEI.01.04	Asistencia técnica en respuesta inmediata ante la ocurrencia de un desastre de manera integral a la población del departamento	Porcentaje de población asistida en respuesta inmediata

OEI.02. PROMOVER LA IGUALDAD DE GÉNERO Y EL CIERRE DE LAS BRECHAS DE GÉNERO EN EL DEPARTAMENTO		
	ACCIONES ESTRATEGICAS INSTITUCIONALES	INDICADORES
AEI.02.01	Sistema de articulación en la atención con calidad y sin discriminación a las personas con discapacidad	Número de mujeres y hombres con discapacidad atendidas/os
AEI.02.02	Asistencia técnica integral a la asociaciones juveniles para el fortalecimiento del consejo regional de juventudes del departamento	Número de asociaciones juveniles capacitadas
AEI.02.03	Apoyo social de manera integral a las personas en situación de riesgo y vulnerabilidad	Porcentaje de mujeres y hombres que reciben apoyo social en situación de riesgo





PLAN ESTRATEGICO INSTITUCIONAL 2019 - 2023

AEI.02.04	Acciones de prevención de la violencia contra la mujer e integrantes del grupo familiar	Numero de campañas de prevención contra la violencia hacia las mujeres e integrantes del grupo familiar y erradicación de estereotipos de género
AEI.02.05	Asistencia técnica para incorporar el enfoque de género como eje transversal en los instrumentos de planificación del gobierno regional	Numero de instrumentos de planificación incorporando el enfoque de género

OEI.03. GARANTIZAR EL APROVECHAMIENTO SOSTENIBLE DE LOS RECURSOS NATURALES EN EL DEPARTAMENTO DE TUMBES		
	ACCIONES ESTRATEGICAS INSTITUCIONALES	INDICADORES
AEI.03.01	Zonificación para la optimización de los recursos naturales actualizada al servicio del ciudadano	Número de zonas identificadas
AEI.03.02	Áreas naturales protegidas en el departamento de tumbes	Número de hectáreas de áreas naturales protegidas y/o aprovechadas sosteniblemente
AEI.03.03	Control y vigilancia de los recursos naturales de forma integral en beneficio de la población	Porcentaje de áreas naturales controladas y vigiladas
AEI.03.04	Monitoreo y evaluación de la calidad ambiental de manera oportuna en beneficio de la población	Porcentaje de implementación y seguimiento del plan anual de evaluación y fiscalización ambiental
AEI.03.05	Cuencas con gestión integral de recursos hídricos fortalecidas e implementadas para la población	Número de cuencas manejadas
AEI.03.06	Asistencia técnica en conservación de la biodiversidad y el ambiente fortalecida en el departamento.	Número de personas capacitadas en conservación y biodiversidad
AEI.03.07	Instrumentos de gestión en materia ambiental actualizados e implementados al servicio del ciudadano	Numero de instrumentos de gestión en materia ambiental actualizados e implementados
AEI.03.08	Sistema de información ambiental regional actualizado e implementado en servicio del ciudadano	Porcentaje de actualización e implementación del sistema de información ambiental regional
AEI.03.09	Servicio de atención de denuncias ambientales de manera oportuna en el departamento	Porcentaje de denuncias ambientales atendidas





OEI.04. FORTALECER LOS SISTEMAS DE SEGURIDAD CIUDADANA EN EL DEPARTAMENTO		
	ACCIONES ESTRATEGICAS INSTITUCIONALES	INDICADORES
AEI.04.01	Asistencia técnica en seguridad ciudadana de manera oportuna a organizaciones vecinales	Numero de juntas vecinales que han recibido capacitación en seguridad ciudadana
AEI.04.02	Convenios interinstitucionales en seguridad ciudadana implementado en bien de la población	Número de convenios interinstitucionales ejecutados

OEI.05. GARANTIZAR LA CALIDAD DE LOS SERVICIOS EDUCATIVOS DE LOS ESTUDIANTES DEL DEPARTAMENTO DE TUMBES		
	ACCIONES ESTRATEGICAS INSTITUCIONALES	INDICADORES
AEI.05.01	Acompañamiento pedagógico y dotación de recursos educativos de manera oportuna a los estudiantes de educación básica regular de instituciones educativas públicas.	Porcentaje de niños y niñas de segundo grado de primaria de instituciones educativas públicas, que se encuentran en el nivel satisfactorio en comprensión lectora
		Porcentaje de niños y niñas de segundo grado de primaria de instituciones educativas públicas, que se encuentran en el nivel satisfactorio en matemática
AEI.05.02	Acceso y servicio en educación básica regular y técnica productiva de manera integral, a las personas con discapacidad.	Número de personas con discapacidad severa que acceden a instituciones educativas públicas especializadas con condiciones para su atención.
AEI.05.03	Condiciones para el cumplimiento de horas lectivas normadas en las instituciones.	Porcentaje de ii. ee públicas con plana docente completa al inicio del año escolar.
AEI.05.04	Currículo implementado por docentes preparados.	Porcentaje de ii. ee públicas de primaria que cumplen con las horas reglamentadas.
AEI.05.05	Materiales necesarios para el logro de los estándares de aprendizaje de manera oportuna para estudiantes de educación básica regular.	Porcentaje de II.EE de primaria, cuyas aulas recibieron suficientes cuadernos de trabajo, en buen estado y de manera oportuna.



La Copia fiel del Original



Gobierno Regional DE TUMBES

00000269

30 DIC 2020

PLAN ESTRATEGICO INSTITUCIONAL 2019

GOBIERNO REGIONAL TUMBES
SEC. CENTRAL REGIONAL
ADMINIST. DOCUMENTARIA
 2020 079

AEI.05.06	Instituciones educativas con infraestructura y equipamiento adecuado en el departamento.	Porcentaje de I.EE públicas con locales y equipamiento adecuado.
AEI.05.07	Calidad del aprendizaje de los estudiantes de II a VII ciclo de educación básica regular.	Porcentaje de instituciones educativas públicas de primaria donde todos sus docentes han recibido acompañamiento pedagógico.
AEI.05.08	Formación integral en carreras docentes en institutos de educación superior no universitaria.	Porcentaje de carreras docentes acreditadas y ofertadas en institutos de educación superior

OEI.06. MEJORAR LA CALIDAD INTEGRAL DE LOS SERVICIOS DE SALUD PARA LA POBLACIÓN DE TUMBES		
	ACCIONES ESTRATEGICAS INSTITUCIONALES	INDICADORES
AEI.06.01	Atención integral para reducir la anemia y desnutrición crónica de niños y niñas menores de cinco años.	Porcentaje de niños y niñas menores de 5 años con prevalencia de anemia
		Porcentaje de niños y niñas menores de 5 años con desnutrición crónica
AEI.06.02	Atención integral en materno neonatal	Porcentaje de madres adolescentes o embarazadas por primera vez
		Tasa de mortalidad materna por mil nacidos vivos
AEI.06.03	Atención en TBC Y VIH/SIDA de manera integral a la población.	Tamizaje de varones y mujeres mayores de 18 años con VIH
		Tasa de incidencia tuberculosis pulmonar frotis positivo
AEI.06.04	Atención en las enfermedades metaxénicas y zoonóticas de manera preventiva e integral a la población con riesgo.	Porcentaje de la población de 14 a más años de edad que conoce cómo se transmite el dengue, reconoce los síntomas y signos y sabe dónde acudir.
		Porcentaje de hogares abatizados en el departamento de tumbes
AEI.06.05	Atención de riesgos y daños para la salud producidos por enfermedades no transmisibles de manera preventiva en beneficio de la población.	Porcentaje de personas (varones y mujeres) de 15 años a más con valoración clínica y tamizaje laboratorio con factores de riesgo
		Porcentaje de personas (varones y mujeres) con diagnóstico de diabetes mellitus e hipertensión arterial que reciben tratamiento
AEI.06.06	Atención preventiva y promocional para la disminución de la morbi mortalidad por cáncer en la población.	Porcentaje de mujeres tamizadas para diagnóstico de cáncer de cuello uterino





Escopis No del Original

30 DIC 2020

GOBIERNO REGIONAL TUMBE
SEC. CENTRAL REGIONAL
ADMINIST. DOCUMENTAL
078

AE.06.07	Atención oportuna para la disminución de la mortalidad por emergencias y urgencias medicas	Tasa de mortalidad por causas externas por 100 mil habitantes
AE.06.08	Atención integral para las personas con discapacidad	Porcentaje de personas con discapacidad con certificado.
AE.06.09	Atención en salud mental con enfoque comunitario a la población	Porcentaje de personas tamizadas para detección de trastornos mentales y psicosociales
AE.06.10	Atención en salud integral a la población asegurada al SIS	Porcentaje de población afiliada al SIS

OEI.07. DESARROLLAR LOS NIVELES DE COMPETITIVIDAD DE LOS AGENTES ECONÓMICOS		
	ACCIONES ESTRATEGICAS INSTITUCIONALES	INDICADORES
AE.07.01	Asistencia técnica integral a los productores agrarios	Número de productores agrarios que reciben asistencia técnica
AE.07.02	Servicio de información agraria actualizada, útil y oportuna a los agentes económicos	Número de agentes económicos atendidos
AE.07.03	Promoción de las actividades económicas de manera integral en el departamento	Número de eventos promocionales en actividades agrícolas
AE.07.04	Infraestructura de riego construida, rehabilitada y/o mejorada para productores agrarios	Número de hectáreas atendidas con infraestructura de riego construida o rehabilitada
AE.07.05	Asistencia técnica integral a los agentes mineros energéticos	Número de agentes mineros energéticos asistidos
AE.07.06	Infraestructura energética eficiente para los actores económicos	Porcentaje de viviendas con acceso a energía eléctrica mediante la red
AE.07.07	Desarrollo sostenible de la actividad minera en el departamento	Número de pequeños mineros y mineros artesanales formalizados
		Número de pequeños mineros y mineros artesanales fiscalizados
AE.07.08	Asistencia técnica integral en beneficio de los productores artesanales formalizados	Número de productores artesanales asistidos
AE.07.09	Desarrollo en la competitividad de los productos y destinos turísticos priorizados de manera integral en el departamento	Número de proyectos turísticos aprobados en zonas priorizadas
		Numero de arribos de visitantes a las zonas turísticas priorizadas
AE.07.10	Capacitación en formalización y asistencia técnica integral para la comercialización de los productos hidrobiológicos en beneficio de los agentes de la pesca artesanal	Porcentaje de agentes de la pesca artesanal capacitados que culminaron el proceso de formalización
AE.07.11	Supervisión, control, vigilancia y fiscalización integral y efectiva a las actividades pesqueras y acuícolas	Número de actividades pesqueras y acuícolas sujetas a supervisión, control, vigilancia y fiscalización integral y efectiva





PLAN ESTRATEGICO INSTITUCIONAL 2019 - 2023

AE.07.12	Asociatividad integral de los agentes de pesca, acuicultura y MYPES	Numero de asociaciones formales y registradas de las MYPES
AE.07.13	Formalización del empleo digno y productivo con igualdad de oportunidades para todos	Porcentaje de la población económicamente activa ocupada con empleo formal

OEI.08. MEJORAR LOS SERVICIOS DE TRANSPORTE MULTIMODAL EN EL DEPARTAMENTO		
	ACCIONES ESTRATEGICAS INSTITUCIONALES	INDICADORES
AE.08.01	Acceso a la red vial asfaltada y a los sistemas de transportes con una adecuada articulación en beneficio de agentes económicos	Número de kilómetros de red vial asfaltada
AE.08.02	Acceso a los servicios de telecomunicaciones con amplia cobertura en la zona rural	numero de antenas retransmisoras con mantenimiento
AE.08.03	Apoyo integral a la reducción del costo, tiempo e inseguridad vial en el sistema de transporte	promedio de tiempo de traslado de vehículos motorizados a la capital del distrito (km/h)
AE.08.04	Fiscalización a los servicios de transporte terrestre y complementarios de manera periódica en el departamento	numero de operativos del servicio de transporte de personas

OEI.09. AMPLIAR LA COBERTURA DE LOS SERVICIOS BÁSICOS DE LA POBLACIÓN DEL DEPARTAMENTO		
	ACCIONES ESTRATEGICAS INSTITUCIONALES	INDICADORES
AE.09.01	Asistencia técnica y vigilancia focalizada integral en agua y saneamiento a gobiernos locales y juntas administradoras de agua y saneamiento	Número de personas capacitadas de GL y JASS en agua y saneamiento
AE.09.02	Promoción de agua segura con acceso permanente a los hogares.	Porcentaje de hogares de la zona rural con agua permanente





PLAN ESTRATEGICO INSTITUCIONAL 2019

OEI.10. MODERNIZAR LA GESTION INSTITUCIONAL		
	ACCIONES ESTRATEGICAS INSTITUCIONALES	INDICADORES
AE.10.01	Sistema de gestión institucional con enfoque de procesos en el gobierno regional.	Porcentaje de áreas orgánicas implementadas con enfoque de procesos en el gobierno regional.
AE.10.02	Procesos y procedimientos administrativos simplificados en el gobierno regional.	Porcentaje de procedimientos simplificados en el gobierno regional.
AE.10.03	Instrumentos normativos y de gestión actualizados en beneficio de la administración regional	Porcentaje de instructivos normativos y de gestión actualizados en el gobierno regional.
AE.10.04	Herramientas de gestión de manera integral en materia de anticorrupción del Gobierno Regional	Número de normas y directivas en materia de anticorrupción implementadas y actualizada
AE.10.05	Capacidades fortalecidas del personal en la gobierno regional	Porcentaje de personal capacitado del gobierno regional
AE.10.06	Espacios y mecanismo de participación ciudadana fortalecidos en gobierno regional	Número de reuniones realizadas con participación del ciudadano en el gobierno regional
AE.10.07	Gestión de las inversiones privadas que garantice la mejora de los servicios de manera eficiente del gobierno regional	Número de proyectos de inversión bajo la modalidad de asociación de público privada





5. RUTA ESTRATEGICA

Es la priorización de los objetivos establecidos, que permiten la asignación de recursos de acuerdo a las brechas que requieren de mayor atención en el departamento, se debe tener en cuenta que la priorización es a nivel de objetivos y acciones estratégicas.

Prioridad	OEI		Vinculación con la PGG	Prioridad	AEI		Vinculación con la PGG	UO Responsables del Indicador
	Código	Descripción			Código	Descripción		
1	OEI.05	GARANTIZAR LA CALIDAD DE LOS SERVICIOS EDUCATIVOS DE LOS ESTUDIANTES DEL DEPARTAMENTO DE TUMBES	EJE 4, LIN 4.3	1	AEI.05.01	ACOMPANAMIENTO PEDAGÓGICO Y DOTACIÓN DE RECURSOS EDUCATIVOS DE MANERA OPORTUNA A LOS ESTUDIANTES DE EDUCACIÓN BÁSICA REGULAR DE INSTITUCIONES EDUCATIVAS PÚBLICAS.	EJE 4, LIN 4.3	Dirección Regional de Educación
				2	AEI.05.02	ACCESO Y SERVICIO EN EDUCACIÓN BÁSICA REGULAR Y TÉCNICO PRODUCTIVA DE MANERA INTEGRAL, A LAS PERSONAS CON DISCAPACIDAD.	EJE 4, LIN 4.3	Dirección Regional de Educación
				3	AEI.05.03	CONDICIONES PARA EL CUMPLIMIENTO DE HORAS LECTIVAS NORMADAS EN LAS INSTITUCIONES.	EJE 4, LIN 4.3	Dirección Regional de Educación
				4	AEI.05.04	CURRÍCULO IMPLEMENTADO POR DOCENTES PREPARADOS.	EJE 4, LIN 4.3	Dirección Regional de Educación
				5	AEI.05.05	MATERIALES NECESARIOS PARA EL LOGRO DE LOS ESTÁNDARES DE APRENDIZAJE DE MANERA OPORTUNA PARA ESTUDIANTES DE EDUCACIÓN BÁSICA REGULAR.	EJE 4, LIN 4.3	Dirección Regional de Educación
				6	AEI.05.06	INSTITUCIONES EDUCATIVAS CON INFRAESTRUCTURA Y EQUIPAMIENTO ADECUADO EN EL DEPARTAMENTO.	EJE 4, LIN 4.3	Dirección Regional de Educación
				7	AEI.05.07	CALIDAD DEL APRENDIZAJE DE LOS ESTUDIANTES DE II A VII CICLO DE EDUCACIÓN BÁSICA REGULAR.	EJE 4, LIN 4.3	Dirección Regional de Educación

0000269

30 DIC 2020

Copia Original

GOBIERNO REGIONAL TUMBES
SEC. CENTRAL REGIONAL
ADMINISTR. DOCUMENTARIA
FOLIO N° 025



PLAN ESTRATEGICO INSTITUCIONAL 2019 - 2023

				8	AEI.05.08	FORMACIÓN INTEGRAL EN CARRERAS DOCENTES EN INSTITUTOS DE EDUCACIÓN SUPERIOR NO UNIVERSITARIA.	EJE 4, LIN 4.3	Dirección Regional de Educación
2	OEI.09	AMPLIAR LA COBERTURA DE LOS SERVICIOS BASICOS DE LA POBLACION DEL DEPARTAMENTO	EJE 4, LIN 4.4	1	AEI.09.01	ASISTENCIA TECNICA Y VIGILANCIA FOCALIZADA INTEGRAL EN AGUA Y SANEAMIENTO A GOBIERNOS LOCALES Y JUNTAS ADMINISTRADORAS DE AGUA Y SANEAMIENTO	EJE 4, LIN 4.4	Dirección Regional de Vivienda Construcción y Saneamiento
				2	AEI.09.02	PROMOCION DE AGUA SEGURA CON ACCESO PERMANENTE A LOS HOGARES.	EJE 4, LIN 4.4	Dirección Regional de Vivienda Construcción y Saneamiento
3	OEI.06	MEJORAR LA CALIDAD INTEGRAL DE LOS SERVICIOS DE SALUD PARA LA POBLACIÓN DE TUMBES	EJE 4, LIN 4,2	1	AEI.06.01	ATENCIÓN INTEGRAL PARA REDUCIR LA ANEMIA Y DESNUTRICIÓN CRÓNICA DE NIÑOS Y NIÑAS MENORES DE CINCO AÑOS.	EJE 4, LIN 4.1	Dirección Regional de Salud
				2	AEI.06.02	ATENCIÓN INTEGRAL EN MATERNO NEONATAL	EJE 4, LIN 4,2	Dirección Regional de Salud
				3	AEI.06.03	ATENCIÓN EN TBC Y VIH/SIDA DE MANERA INTEGRAL A LA POBLACIÓN.	EJE 4, LIN 4,2	Dirección Regional de Salud
				4	AEI.06.04	ATENCIÓN EN LAS ENFERMEDADES METAXÉNICAS Y ZOONÓTICAS DE MANERA PREVENTIVA E INTEGRAL A LA POBLACIÓN CON RIESGO.	EJE 4, LIN 4,2	Dirección Regional de Salud
				5	AEI.06.05	ATENCIÓN DE RIESGOS Y DAÑOS PARA LA SALUD PRODUCIDOS POR ENFERMEDADES NO TRANSMISIBLES DE MANERA PREVENTIVA EN BENEFICIO DE LA POBLACIÓN.	EJE 4, LIN 4,2	Dirección Regional de Salud
				6	AEI.06.06	ATENCIÓN PREVENTIVA Y PROMOCIONAL PARA LA DISMINUCIÓN DE LA MORBIMORTALIDAD POR CÁNCER EN LA POBLACIÓN.	EJE 4, LIN 4,2	Dirección Regional de Salud

00000269

30 DIC 2020

Copia del Original

GOBIERNO REGIONAL TUMBES
SEC. CENTRAL REGIONAL
ADMINIST. DOCUMENTARIA
FOLIO N° 071

PLAN ESTRATEGICO INSTITUCIONAL 2019 - 2023

			7	AEI.06.07	ATENCIÓN OPORTUNA PARA LA DISMINUCIÓN DE LA MORTALIDAD POR EMERGENCIAS Y URGENCIAS MEDICAS	EJE 4, LIN 4,2	Dirección Regional de Salud	
			8	AEI.06.08	ATENCIÓN INTEGRAL PARA LAS PERSONAS CON DISCAPACIDAD	EJE 4, LIN 4,2	Dirección Regional de Salud	
			9	AEI.06.09	ATENCION EN SALUD MENTAL CON ENFOQUE COMUNITARIO A LA POBLACIÓN	EJE 4, LIN 4,2	Dirección Regional de Salud	
			10	AEI.06.10	ATENCION EN SALUD INTEGRAL A LA POBLACION ASEGURADA AL SIS	EJE 4, LIN 4,2	Dirección Regional de Salud	
			1	AEI.02.01	SISTEMA DE ARTICULACIÓN EN LA ATENCIÓN CON CALIDAD Y SIN DISCRIMINACIÓN A LAS PERSONAS CON DISCAPACIDAD	EJE 4, LIN 4,2	Gerencia Regional de Desarrollo Social	
			2	AEI.02.02	ASISTENCIA TÉCNICA INTEGRAL A LA ASOCIACIONES JUVENILES PARA EL FORTALECIMIENTO DEL CONSEJO REGIONAL DE JUVENTUDES DEL DEPARTAMENTO	EJE 4, LIN 4,6	Gerencia Regional de Desarrollo Social	
	OEI.02	PROMOVER LA IGUALDAD DE GÉNERO Y EL CIERRE DE LAS BRECHAS DE GÉNERO	EJE 4, LIN 4,6	3	AEI.02.03	APOYO SOCIAL INTEGRAL A LAS PERSONAS EN SITUACIÓN DE RIESGO Y VULNERABILIDAD, ATENDIENDO DE MANERA MÁS ESPECIFICA LAS NECESIDADES Y PRIORIDADES DE MUJERES Y HOMBRES	EJE 4, LIN 4,6	Gerencia Regional de Desarrollo Social
			4	AEI.02.04	PROMOVER LA PREVENCIÓN DE LA VIOLENCIA CONTRA LA MUJER E INTEGRANTES DEL GRUPO FAMILIAR	EJE 4, LIN 4,6	Gerencia Regional de Desarrollo Social / SGIS	
			5	AEI.02.05	PROMOVER LA INCORPORACIÓN DEL ENFOQUE DE GÉNERO EN LOS INSTRUMENTOS DE PLANIFICACIÓN	EJE 4, LIN 4,6	Gerencia Regional de Desarrollo Social / SGIS	
5		PROMOVER LA GESTIÓN DE RIESGO DE DESASTRES EN EL DEPARTAMENTO	EJE 3, LIN 3,3	1	AEI.01.01	SENSIBILIZACIÓN DE LA CULTURA DE PREVENCIÓN DE RIESGOS Y DESASTRES EN LA POBLACIÓN EN EL DEPARTAMENTO.	EJE 3, EJE 3,3	Gerencia Regional de Recursos Naturales y Gestión del Medio Ambiente

00000269

30 DIC 2020

Es Copia del Original

GOBIERNO REGIONAL TUMBES
SEC. CENTRAL REGIONAL
ADMINIST. DOCUMENTARIA
FOLIO N° 973

PLAN ESTRATEGICO INSTITUCIONAL 2019 - 2023

				2	AEI.01.02	PLAN DE CONTINGENCIA EN GESTIÓN INTERNA DE RIESGOS DE DESASTRES IMPLEMENTADO EN EL DEPARTAMENTO	EJE 3, LIN 3,3	Gerencia Regional de Recursos Naturales y Gestión del Medio Ambiente
				3	AEI.01.03	CENTRO DE OPERACIONES DE EMERGENCIA PARA EL MONITOREO DE PELIGROS, EMERGENCIAS Y DESASTRES DEL DEPARTAMENTO	EJE 3, LIN 3,3	Gerencia Regional de Recursos Naturales y Gestión del Medio Ambiente
				4	AEI.01.04	ASISTENCIA TÉCNICA EN RESPUESTA INMEDIATA ANTE LA OCURRENCIA DE UN DESASTRE DE MANERA INTEGRAL A LA POBLACIÓN DEL DEPARTAMENTO	EJE 3, LIN 3,3	Gerencia Regional de Recursos Naturales y Gestión del Medio Ambiente
6	OEI.04	FORTALECER LOS SISTEMAS DE SEGURIDAD CIUDADANA EN EL DEPARTAMENTO	EJE 4, LIN 4,5	1	AEI.04.01	ASISTENCIA TECNICA EN SEGURIDAD CIUDADANA DE MANERA OPORTUNA A ORGANIZACIONES VECINALES	EJE 4, LIN 4,5	Oficina Regional de Seguridad y Defensa Nacional
				2	AEI.04.02	CONVENIOS INTERINSTITUCIONALES EN SEGURIDAD CIUDADANA IMPLEMENTADO EN BIEN DE LA POBLACION	EJE 4, LIN 4,5	Oficina Regional de Seguridad y Defensa Nacional
7	OEI.10	MODERNIZAR LA GESTION INSTITUCIONAL	EJE 2, LIN 2,2	1	AEI.10.01	SISTEMA DE GESTIÓN INSTITUCIONAL CON ENFOQUE DE PROCESOS EN EL GOBIERNO REGIONAL.	EJE 2, LIN 2,2	Sub Gerencia de Desarrollo Institucional
				2	AEI.10.02	PROCESOS Y PROCEDIMIENTOS ADMINISTRATIVOS SIMPLIFICADOS EN EL GOBIERNO REGIONAL.	EJE 2, LIN 2,2	Sub Gerencia de Desarrollo Institucional
				3	AEI.10.03	INSTRUMENTOS NORMATIVOS Y DE GESTIÓN ACTUALIZADOS EN BENEFICIO DE LA ADMINISTRACIÓN REGIONAL	EJE 2, LIN 2,2	Sub Gerencia de Desarrollo Institucional
				4	AEI.10.04	HERRAMIENTAS DE GESTIÓN DE MANERA INTEGRAL EN MATERIA DE ANTICORRUPCIÓN DEL GOBIERNO REGIONAL	EJE 1, LIN 1,1	Sub Gerencia de Desarrollo Institucional
				5	AEI.10.05	CAPACIDADES FORTALECIDAS DEL PERSONAL EN LA GOBIERNO REGIONAL	EJE 2, LIN 2,2	Gerencia Regional General
				6	AEI.10.06	ESPACIOS Y MECANISMO DE PARTICIPACION CIUDADANA FORTALECIDOS EN GOBIERNO REGIONAL	EJE 2, LIN 2,2	OFICINA DE BIENESTAR SOCIAL
				7	AEI.10.07	GESTIÓN DE LAS INVERSIONES PRIVADAS QUE GARANTICE LA MEJORA DE LOS SERVICIOS DE MANERA EFICIENTE DEL GOBIERNO REGIONAL	EJE 2, LIN 2,2	SUB GERENCIA DE PLANEAMIENTO ESTRATÉGICO

00000269

30 DIC 2020

GOBIERNO REGIONAL TUMBES
SEC. CENTRAL REGIONAL
ADMINISTR. DOCUMENTARIA
FOLIO Nº
122

PLAN ESTRATEGICO INSTITUCIONAL 2019 - 2023

8	OEI.07	DESARROLLAR LOS NIVELES DE COMPETITIVIDAD DE LOS AGENTES ECONOMICOS	EJE 3, LIN 3,4	1	AEI.07.01	ASISTENCIA TECNICA INTEGRAL A LOS PRODUCTORES AGRARIOS	EJE 3, LIN 3,4	Dirección Regional de Agricultura
				2	AEI.07.02	SERVICIO DE INFORMACIÓN AGRARIA ACTUALIZADA, UTIL Y OPORTUNA A LOS AGENTES ECONOMICOS	EJE 3, LIN 3,4	Dirección Regional de Agricultura
				3	AEI.07.03	PROMOCIÓN DE LAS ACTIVIDADES ECONOMICAS DE MANERA INTEGRAL EN EL DEPARTAMENTO	EJE 3, LIN 3,4	Gerencia de Desarrollo económico
				4	AEI.07.04	INFRAESTRUCTURA DE RIEGO CONSTRUIDA, REHABILITADA Y/O MEJORADA PARA PRODUCTORES AGRARIOS	EJE 3, LIN 3,4	Dirección Regional de Agricultura
				5	AEI.07.05	ASISTENCIA TECNICA INTEGRAL A LOS AGENTES MINEROS ENERGETICOS	EJE 3, LIN 3,4	Dirección Regional de Energía y Minas
				6	AEI.07.06	INFRAESTRUCTURA ENERGETICA EFICIENTE PARA LOS ACTORES ECONOMICOS	EJE 3, LIN 3,4	Dirección Regional de Energía y Minas
				7	AEI.07.07	DESARROLLO SOSTENIBLE DE LA ACTIVIDAD MINERA EN EL DEPARTAMENTO	EJE 3, LIN 3,4	Dirección Regional de Energía y Minas
				8	AEI.07.08	ASISTENCIA TECNICA INTEGRAL EN BENEFICIO DE LOS PRODUCTORES ARTESANALES FORMALIZADOS	EJE 3, LIN 3,4	Dirección Regional de Comercio Exterior y Turismo
				9	AEI.07.09	DESARROLLO EN LA COMPETITIVIDAD DE LOS PRODUCTOS Y DESTINOS TURISTICOS PRIORIZADOS DE MANERA INTEGRAL EN EL DEPARTAMENTO	EJE 3, LIN 3,4	Dirección Regional de Comercio Exterior y Turismo
				10	AEI.07.10	CAPACITACIÓN EN FORMALIZACIÓN Y ASISTENCIA TÉCNICA INTEGRAL PARA LA COMERCIALIZACIÓN DE LOS PRODUCTOS HIDROBIOLÓGICOS EN BENEFICIO DE LOS AGENTES DE LA PESCA ARTESANAL	EJE 3, LIN 3,4	Dirección Regional de la Producción
				11	AEI.07.11	SUPERVISIÓN, CONTROL, VIGILANCIA Y FISCALIZACION INTEGRAL Y EFECTIVA A LAS ACTIVIDADES PESQUERAS Y ACUICOLAS	EJE 3, LIN 3,4	Dirección Regional de la Producción
				12	AEI.07.12	ASOCIATIVIDAD INTEGRAL DE LOS AGENTES DE PESCA, ACUICULTURA Y MYPES	EJE 3, LIN 3,4	Dirección Regional de la Producción

00000269

30 DIC 2020

Copia digitalizada original

GOBIERNO REGIONAL TUMBES
 SEC. CENTRAL REGIONAL
 ADMINIST. DOCUMENTARIA
 FOLIO N°
 021

PLAN ESTRATEGICO INSTITUCIONAL 2019 - 2023

				13	AE.07.13	FORMALIZACION DEL EMPLEO DIGNO Y PRODUCTIVO CON IGUALDAD DE OPORTUNIDADES PARA TODOS	EJE 3, LIN 3,6		Dirección Regional Sectorial de Trabajo y Promoción del Empleo
9	OEI.03	GARANTIZAR EL APROVECHAMIENTO SOSTENIBLE DE LOS RECURSOS NATURALES EN EL DEPARTAMENTO DE TUMBES	EJE 3, LIN 3,4	1	AEI.03.01	ZONIFICACIÓN PARA LA OPTIMIZACIÓN DE LOS RECURSOS NATURALES ACTUALIZADA AL SERVICIO DEL CIUDADANO	EJE 3, LIN 3,4		Gerencia Regional de Recursos Naturales y Gestión del Medio Ambiente
				2	AEI.03.02	AREAS NATURALES PROTEGIDAS EN EL DEPARTAMENTO DE TUMBES	EJE 3, LIN 3,4		Gerencia Regional de Recursos Naturales y Gestión del Medio Ambiente
				3	AEI.03.03	CONTROL Y VIGILANCIA DE LOS RECURSOS NATURALES DE FORMA INTEGRAL EN BENEFICIO DE LA POBLACIÓN	EJE 3, LIN 3,4		Gerencia Regional de Recursos Naturales y Gestión del Medio Ambiente
				4	AEI.03.04	MONITOREO Y EVALUACION DE LA CALIDAD AMBIENTAL DE MANERA OPORTUNA EN BENEFICIO DE LA POBLACIÓN	EJE 3, LIN 3,4		Gerencia Regional de Recursos Naturales y Gestión del Medio Ambiente
				5	AEI.03.05	CUENCAS CON GESTION INTEGRAL DE RECURSOS HIDRICOS FORTALECIDAS E IMPLEMENTADAS PARA LA POBLACIÓN	EJE 3, LIN 3,4		Gerencia Regional de Recursos Naturales y Gestión del Medio Ambiente
				6	AEI.03.06	ASISTENCIA TECNICA EN CONSERVACION DE LA BIODIVERSIDA Y EL AMBIENTE FORTALECIDAS EN EL DEPARTAMENTO.	EJE 3, LIN 3,4		Gerencia Regional de Recursos Naturales y Gestión del Medio Ambiente
				7	AEI.03.07	INSTRUMENTOS DE GESTION EN MATERIA AMBIENTAL ACTUALIZADOS E IMPLEMENTADOS AL SERVICIO DEL CIUDADANO	EJE 3, LIN 3,4		Gerencia Regional de Recursos Naturales y Gestión del Medio Ambiente

00000269

190 DIC 2020

GOBIERNO REGIONAL TUMBES
SEC. CENTRAL REGIONAL
ADMINISTR. DOCUMENTARIA
FOLIO N° 028

PLAN ESTRATEGICO INSTITUCIONAL 2019 - 2023

				8	AEI.03.08	SISTEMA DE INFORMACION AMBIENTAL REGIONAL ACTUALIZADO E IMPLEMENTADO EN SERVICIO DEL CIUDADANO	EJE 3, LIN 3,4	Gerencia Regional de Recursos Naturales y Gestión del Medio Ambiente
				9	AEI.03.09	SERVICIO DE ATENCION DE DENUNCIAS AMBIENTALES DE MANERA OPORTUNA EN EL DEPARTAMENTO	EJE 3, LIN 3,4	Gerencia Regional de Recursos Naturales y Gestión del Medio Ambiente
				1	AE.08.01	ACCESO A LA RED VIAL ASFALTADA Y A LOS SISTEMAS DE TRANSPORTES CON UNA ADECUADA ARTICULACIÓN EN BENEFICIO DE AGENTES ECONOMICOS	EJE 3, LIN 3,4	Dirección Regional de Transportes y Comunicaciones
				2	AE.08.02	ACCESO A LOS SERVICIOS DE TELECOMUNICACIONES CON AMPLIA COBERTURA EN LA ZONA RURAL	EJE 3, LIN 3,4	Dirección Regional de Transportes y Comunicaciones
				3	AE.08.03	APOYO INTEGRAL A LA REDUCCIÓN DEL COSTO, TIEMPO E INSEGURIDAD VIAL EN EL SISTEMA DE TRANSPORTE	EJE 3, LIN 3,4	Dirección Regional de Transportes y Comunicaciones
				4	AE.08.04	FISCALIZACIÓN A LOS SERVICIOS DE TRANSPORTE TERRESTRE Y COMPLEMENTARIOS DE MANERA PERIODICA EN EL DEPARTAMENTO	EJE 3, LIN 3,4	Dirección Regional de Transportes y Comunicaciones
10	OEI.08	MEJORAR LOS SERVICIOS DE TRANSPORTE MULTIMODAL EN EL DEPARTAMENTO	EJE 3, LIN 3,4					

00000269

30 DIC 2020

GOBIERNO REGIONAL TUMBE
SEC. CENTRAL REGIONAL
ADMINIST. DOCUMENTAR
FOLIO N° 069

6. ANEXOS

- ANEXO B-1: Matriz de Articulación de Planes

Objetivo Estratégico Territorial			Acción Estratégica Territorial			Objetivo Estratégico Institucional			Explicación de Relación Causal con OET o AET
Código	Enunciado	Nombre del Indicador	Código	Enunciado	Nombre del Indicador	Código	Enunciado	Nombre del Indicador	
OET.01	Incrementar el acceso a servicios públicos de calidad en la población del departamento de Tumbes.	Porcentaje de la población con al menos con una necesidad básica insatisfecha	AET.01.01	Elevare el logro de aprendizaje de la población estudiantil del departamento de Tumbes.	Porcentaje de Niños(as) del segundo grado de educación primaria con nivel satisfactorio de comprensión lectora	OEI.05	Garantizar la calidad de los servicios educativos de los estudiantes del departamento de tumbes	Porcentaje de niños y niñas de segundo grado de primaria de instituciones educativas públicas, que se encuentran en el nivel satisfactorio en comprensión lectora.	EL OEI.05 Busca lograr los aprendizajes de calidad en niños y niñas de segundo grado de primaria de instituciones educativas públicas en matemática y comprensión lectora EL OEI.06 Busca mejorar la salud de la población con énfasis a la población más vulnerables como son los niños y niñas menores de 5 años, madres gestantes por primera vez, adolescentes y la población con enfermedades metaxénicas y zoonosis. También contribuye el OEI.08 busca ampliar la cobertura de los servicios básicos como agua y saneamiento. Es por ello que se da la alineación con el OET.01 que tiene como fin incrementar el acceso a servicios públicos de calidad
			AET.01.02		Reducir la desnutrición infantil en niños menores de 5 años del departamento de tumbes			Tasa de desnutrición crónica de niños y niñas menos de 5 años	
			AET.01.03	Incrementar la cobertura de agua segura en el departamento de tumbes.	Porcentaje de viviendas que consumen agua seguro	OEI.09	Ampliar la cobertura de los servicios básicos de la población del departamento	Porcentaje de hogares con acceso a servicios de saneamiento básico.	
			AET.01.04	Aumentar el acceso a la red pública de desagüe de la población de Tumbes.	porcentaje de hogares con saneamiento básico				
			AET.01.05	Alcanzar el acceso universal de la población de Tumbes	porcentaje de viviendas que cuentan con alumbrado eléctrico				

00000269
 Original
 30 DIO 2020

GOBIERNO REGIONAL TUMBES
 SET. CENTRAL REGIONAL
 ADMINIST. DOCUMENTARIA
 FOLIO N°
 De 8

Objetivo Estratégico Territorial			Acción Estratégica Territorial			Objetivo Estratégico Institucional			Explicación de Relación Causal con OET o AET
Código	Enunciado	Nombre del Indicador	Código	Enunciado	Nombre del Indicador	Código	Enunciado	Nombre del Indicador	
OET.02	Elevar la gobernanza en el departamento de Tumbes	Opinión de la población que considera que la democracia funciona bien	AET.02.01	Incrementar la eficiencia y eficacia de la gestión en pública en el departamento de Tumbes	Porcentaje de la población adulta que considera que la gestión pública del Gobierno Regional es buena o muy mala.	OEI.10	Modernizar la gestión institucional	Numero de planes de mejora por órgano estructural	El OEI.09 Propone modernizar la gestión institucional en los planes de mejora por órgano estructural. Vinculado al OET.02 aumentando la gobernanza en la gestión pública y disminuyendo la conflictividad social en el departamento de Tumbes.
			AET.02.02	Disminuir la conflictividad social en la población de tumbes	Numero de conflictos sociales.				
OET.03	Elevar el desarrollo económico sostenible del departamento de Tumbes.	Porcentaje de participación respecto del PBI Nacional	AET.03.01	Incrementar el flujo de turistas en Tumbes	número de turistas que arriban al departamento de Tumbes	OEI.07	Desarrollar los niveles de competitividad de los agentes económicos	Exportaciones FOB registrada por aduana (MILES DE US DOLARES)	El OEI.07 Busca desarrollar los niveles de competitividad de los agentes económicos, vinculándose con el OET.03 que busca elevar el desarrollo económico sostenible con porcentaje de participación del PBI nacional
			AET.03.02	Incrementar en empleo formal en el departamento de Tumbes	PEA ocupada	OEI.08	Mejorar los servicios de transporte multimodal en el departamento		
			AET.03.03	Aumentar las exportaciones del departamento de Tumbes	Exportaciones FOB (miles de US \$)				
			AET.03.04	mejorar la conectividad vial del departamento de Tumbes	kilómetro de red vial departamental pavimentada				

00000269
30 DIC 2020

GOBIERNO REGIONAL TUMBES
SEC. CENTRAL REGIONAL
ADMINIST. DOCUMENTARIA
FOLIO N° 167

Objetivo Estratégico Territorial			Acción Estratégica Territorial			Objetivo Estratégico Institucional			Explicación de Relación Causal con OET o AET
Código	Enunciado	Nombre del Indicador	Código	Enunciado	Nombre del Indicador	Código	Enunciado	Nombre del Indicador	
OET.04	Disminuir la vulnerabilidad ante riesgos de desastres de la población de Tumbes.	Población prioritariamente vulnerable	AET.04.01	Optimizar la ocupación del territorio en el departamento de Tumbes	número de viviendas afectadas	OEI.01	Promover la gestión de riesgo de desastres en el departamento	Porcentaje de población vulnerable ante desastres naturales	El OEI.01 Establece promover la gestión de riesgo de desastres, vinculado con el OET.04; disminuyendo el porcentaje de población prioritariamente vulnerable ante desastres naturales.
			AET.04.02	alcanzar una cultura de prevención ante riesgos de desastres en el departamento de Tumbes	Emergencias ocasionadas por fenómenos naturales y antrópicos				
OET.05	Mejorar la calidad ambiental en el departamento de Tumbes	Índice de desempeño ambiental	AET.05.01	Mejorar la gestión integral de residuos sólidos en el departamento de Tumbes	Porcentaje de hogares que disponen adecuadamente todos sus residuos sólidos domésticos	OEI.03	Garantizar el aprovechamiento sostenible de los recursos naturales en el departamento de Tumbes	Hectáreas de áreas naturales protegidas y/o aprovechadas sosteniblemente	El OEI.03: garantizar el aprovechamiento sostenible de los recursos naturales en el departamento de Tumbes, se alinea con el OET.05: mejorar la calidad ambiental del departamento.
			AET.05.02	mejorar el manejo sostenible de los recursos hidrobiológicos	porcentaje de especies hidrobiológicas en peligro de extinción				
			AET.05.03	desarrollar un sistema de tratamiento para aguas residuales	numero de lagunas de oxidación instaladas				

00000269

30 DIC 2020



GOBIERNO REGIONAL TUMBES
SEC. CENTRAL REGIONAL
ADMINISTR. DOCUMENTARIA
FOLIO Nº
066

Objetivo Estratégico Territorial			Acción Estratégica Territorial			Objetivo Estratégico Institucional			Explicación de Relación Causal con OET o AET
Código	Enunciado	Nombre del Indicador	Código	Enunciado	Nombre del Indicador	Código	Enunciado	Nombre del Indicador	
OET.06	Mejorar la igualdad de oportunidades para hogares pobres del departamento de Tumbes	Porcentaje de la población en pobreza	AET.06.01	Incrementar la cobertura del servicio de educación inicial a niños en edad pre-escolar de hogares usuarios JUNTOS	porcentaje de niños en edad pre-escolar (3-5 años) de hogares usuarios JUNTOS que asisten a servicios de educación inicial	OEI.02	Promover la igualdad de género y el cierre de las brechas de género en el departamento	Número de planes de acción para la reducción de brechas de género en el departamento de tumbes	El OEI.02: Promover la igualdad de género y el cierre de las brechas de género OET.06: mejorar la igualdad de oportunidades para hogares pobres del departamento de Tumbes. Ambos objetivos buscan promover y concientizar a la población en la inclusión de género e igualdad de oportunidades
		Porcentaje de violencia familiar contra la mujer ejercida por el compañero	AET.06.02	Incrementar la cobertura de los programas sociales para la población en el departamento de Tumbes	hogares con al menos un miembro beneficiario de programas alimentarios				
			AET.06.03	Disminuir la brecha de género en ingresos por trabajo	brecha (%) del ingreso promedio mensual entre mujeres y hombres por trabajo de la PEA				
OET.07	Fortalecer la seguridad ciudadana en el departamento de Tumbes	Tasa de percepción de inseguridad ciudadana	AET.07.01	Disminuir el número de personas desaparecidas en el departamento de Tumbes	número de personas desaparecidas	OEI.04	Fortalecer los sistemas de seguridad ciudadana en el departamento	Porcentaje de la población de 15 y más años de edad del área urbana, víctima de algún hecho delictivo	El OEI.04: estable fortalecer los sistemas de seguridad ciudadana, vinculando al OET.07: fortalecer la seguridad ciudadana en el departamento de Tumbes. Ambos objetivos buscan fortalecer los sistemas de seguridad ciudadana
			AET.07.02	Disminuir las víctimas en la población de 15 años a más	porcentaje de población de 15 y más años del área urbana que ha sido víctima de algún acto delictivo				

00000269

Es Copia Fiel del Original
30 de Dic 2020

GOBIERNO REGIONAL TUMBES
ADMINISTRACION CENTRAL REGIONAL
ADMINISTRACION DOCUMENTARIA
FOLIO Nº 065

Es Copia Fiel del Original

• Anexo B-2: Matriz del Plan Estratégico Institucional

Sector:	99: GOBIERNOS REGIONALES
Pliego :	461: GOBIERNO REGIONAL DEL DEPARTAMENTO DE TUMBES
Periodo :	2019 - 2022
Misión :	Promover el desarrollo integral y sostenible del Departamento de Tumbes con una gestión moderna, inclusiva, transparente, segura con enfoque intercultural e integracionista.

OEI / AEI Código	Descripción	Nombre del Indicador	Método del Cálculo	Línea Base		Valor Actual		Logros Esperados en el Periodo del Plan					Unidad Orgánica responsable del Indicador
				Valor	Año	Valor	Año	2019	2020	2021	2022	2023	
OEI.01	Promover la gestión de riesgo de desastres en el Departamento	porcentaje de población vulnerable ante desastres naturales	(número de personas vulnerables ante desastres naturales/ número total de personas del departamento de tumbes) x 100	62.13%	2017	62.13%	2017	60.13%	58.13%	56.13%	54.13%	52.13%	Oficina regional de gestión de riesgos de desastres
Acciones Estratégicas del OEI.01													
AEI.01.0 1	Sensibilización de la cultura de prevención de riesgos y desastres en la población en el departamento.	numero de simulacros realizados por año en el departamento	Sumatoria de simulacros realizados por año en el departamento	3	2017	3	2017	3	3	3	3	3	Gerencia regional de recursos naturales y gestión del medio ambiente
		número de personas capacitadas en prevención del riesgo de desastres	Sumatoria de personas capacitadas en prevención del riesgo de desastres	90	2017	90	2017	105	120	135	150	165	Gerencia regional de recursos naturales y gestión del medio ambiente

00000269

Es Copia Fiel del Original
30 DIC 2020
FOLIO N°
GOBIERNO REGIONAL TUMBES
CENTRAL REGIONAL
ADMINISTR. DOCUMENTARIA
D64

OEI / AEI Código	Nombre del Indicador	Método del Cálculo	Línea Base		Valor Actual		Logros Esperados en el Periodo del Plan					Unidad Orgánica Responsable del Indicador	
			Valor	Año	Valor	Año	2019	2020	2021	2022	2023		
AEI.01.02	plan de contingencia en gestión interna de riesgos de desastres implementado en el departamento	porcentaje de implementación del plan de contingencia implementado ante desastres naturales	(avance de implementación del plan de contingencia ante desastres naturales/plan de contingencia ante desastres naturales) x100	50%	2015	70%	2017	75%	80%	90%	100%	100%	Gerencia Regional de Recursos Naturales y Gestión del Medio Ambiente
AEI.01.03	centro de operaciones de emergencia para el monitoreo de peligros, emergencias y desastres del departamento	número de almacenes adelantados implementados	Sumatoria de almacenes adelantados implementados	6	2017	6	2017	7	8	9	10	11	Gerencia Regional de Recursos Naturales y Gestión del Medio Ambiente
AEI.01.04	asistencia técnica en respuesta inmediata ante la ocurrencia de un desastre de manera integral a la población del departamento	porcentaje de población asistida en respuesta inmediata	(población asistida en respuesta inmediata/total de la población del departamento de tumbes) x100	18%	2017	18%	2017	38%	40%	45%	50%	55%	Gerencia Regional de Recursos Naturales y Gestión del Medio Ambiente

00000269

30 DIC 2020

Es Copia Fiel del Original

GOBIERNO REGIONAL TUMBES
SEC. CENTRAL REGIONAL
ADMINISTR. DOCUMENTARIA
FOLIO No. 063

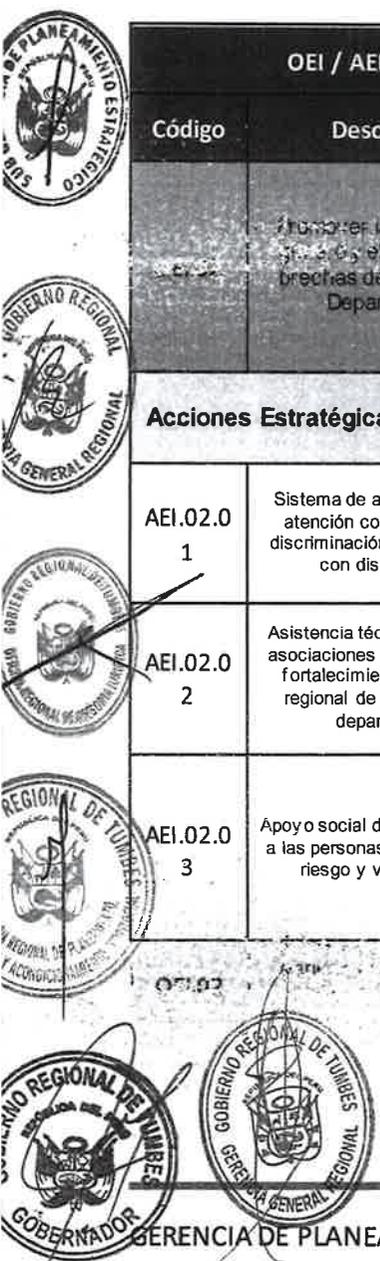
No Copia Fiel del Original

OEI / AEI		Nombre del Indicador	Método del Cálculo	Línea Base		Valor Actual		Logros Esperados en el Periodo del Plan					Unidad Orgánica Responsable del Indicador
Código	Descripción			Valor	Año	Valor	Año	2019	2020	2021	2022	2023	
	Promover la igualdad de género y cerrar las brechas de género en el Departamento	Porcentaje de violencia física contra la mujer ejercida alguna vez por parte del esposo o compañero, según ámbito geográfico	(número de denuncias de violencia física contra la mujer ejercida alguna vez por parte del esposo o compañero / número de denuncias de violencia física contra la mujer total) x 100	30.10%	2017	30.10%	2017	29.10%	27.10%	25.10%	23.10%	21.10%	Gerencia Regional de Desarrollo Social
Acciones Estratégicas del OEI.02													
AEI.02.01	Sistema de articulación en la atención con calidad y sin discriminación a las personas con discapacidad	Número de mujeres y hombres con discapacidad atendidas	Sumatoria de mujeres y hombres con discapacidad atendidas	480	2014	480	2014	672	768	864	960	1056	Gerencia Regional de Desarrollo Social
AEI.02.02	Asistencia técnica integral a las asociaciones juveniles para el fortalecimiento del consejo regional de juveniles del departamento	Numero de asociaciones juveniles capacitadas	Sumatoria de asociaciones juveniles capacitadas	12	2017	12	2017	25	38	50	63	77	Gerencia Regional de Desarrollo Social
AEI.02.03	Apoyo social de manera integral a las personas en situación de riesgo y vulnerabilidad	Porcentaje de mujeres y hombres que reciben apoyo social en situación de riesgo	(número de hombres y mujeres que reciben apoyo social en situación de riesgo/ población total de hombres y mujeres del departamento de tumbes) x100	50%	2016	50%	2017	60%	65%	70%	75%	80%	Gerencia Regional de Desarrollo Social

00000269

No Copia Fiel del Original
30 DIC 2020

GOBIERNO REGIONAL TUMBES
SEC. CENTRAL REGIONAL
ADMINISTR. DOCUMENTARIA
FOLIO N°
27



OEI / AEI	Nombre del Indicador	Método del Cálculo	Línea Base		Valor Actual		Logros Esperados en el Periodo del Plan					Unidad Orgánica Responsable del Indicador	
			Valor	Año	Valor	Año	2019	2020	2021	2022	2023		
Código	Descripción												
AEI 02.04	Acciones de prevención de la violencia contra la mujer e integrantes del grupo familiar	Número de campañas de prevención contra la violencia hacia las mujeres e integrantes del grupo familiar y erradicación de estereotipos de género	Sumatoria de campañas de prevención contra la violencia hacia las mujeres e integrantes del grupo familiar y erradicación de estereotipos de género	10	2017	10	2017	14	16	18	20	22	Gerencia Regional de Desarrollo Social / SGIS
AEI.02.05	Asistencia técnica para incorporar el enfoque de género como eje transversal en los instrumentos de planificación del gobierno regional	Número de asistencias técnicas	Sumatoria de asistencias técnicas	5	2017	5	2017	7	8	9	10	11	Gerencia Regional de Desarrollo Social / SGIS

00000269

30 DIC 2020

Es Copia Fiel del Original

GOBIERNO REGIONAL TUMBES
SECRETARÍA CENTRAL REGIONAL
ADMINISTR. DOCUMENTARIA
FOLIO N° 28

PLAN ESTRATEGICO INSTITUCIONAL 2019 - 2023

OEI / AEI		Nombre del Indicador	Método del Cálculo	Línea Base		Valor Actual		Logros Esperados en el Periodo del Plan					Unidad Orgánica Responsable del Indicador
Código	Descripción			Valor	Año	Valor	Año	2019	2020	2021	2022	2023	
OEI.03	Garantizar el aprovechamiento sostenible de los recursos naturales en el Departamento de Tumbes	Hectáreas de áreas naturales protegidas y/o aprobadas sosteniblemente	Sumatoria de hectáreas de áreas naturales protegidas	8794.5	2017	8794.5	2017	10,794.50	10,794.50	10,794.50	10,794.50	8794.5	Gerencia Regional de Recursos Naturales y Gestión del Medio Ambiente
Acciones Estratégicas del OEI.03													
AEI.03.0 1	Zonificación para la optimización de los recursos naturales actualizada al servicio del ciudadano	Numero de estudios de potencialidades de recursos naturales	Sumatoria de estudios de potencialidades de recursos naturales	0	2017	0	2017	0	1	2	2	2	Gerencia Regional de Recursos Naturales y Gestión del Medio Ambiente
AEI.03.0 2	Áreas naturales protegidas en el departamento de tumbes	Hectáreas de áreas naturales protegidas y/o aprobadas sosteniblemente	Sumatoria hectáreas de áreas naturales protegidas	8794.5	2017	8794.5	2017	8,794.50	8,794.50	8,794.50	8,794.50	8,794.50	Gerencia Regional de Recursos Naturales y Gestión del Medio Ambiente
AEI.03.0 3	Control y vigilancia de los recursos naturales de forma integral en beneficio de la población	Porcentaje de áreas naturales controladas y vigiladas	(área natural controlada por el goe tumbes / área natural total controlada y vigilada del departamento de tumbes)x100	15%	2017	15%	2017	20%	25%	30%	35%	40%	Gerencia Regional de Recursos Naturales y Gestión del Medio Ambiente

00000269

30 DIC 2020

Copia Fiel del Original

GOBIERNO REGIONAL TUMBES
SEC. CENTRAL REGIONAL
ADMINISTR. DOCUMENTARIA
FOLIO N°



PLAN ESTRATEGICO INSTITUCIONAL 2019 - 2023

Código	OEI / AEI Descripción	Nombre del Indicador	Método del Calculo	Línea Base		Valor Actual		Logros Esperados en el Periodo del Plan					Unidad Orgánica Responsable del Indicador	
				Valor	Año	Valor	Año	2019	2020	2021	2022	2023		
AEI.03.0 4	Monitoreo y evaluación de la calidad ambiental de manera oportuna en beneficio de la población	Numero de comités de cuencas hídricas implementadas	Sumatoria de comités de cuencas hídricas implementadas	18	2017	18	2017	18	18	18	18	18	100	Gerencia Regional de Recursos Naturales y Gestión del Medio Ambiente
AEI.03.0 5	Cuecvas con gestión integral de recursos hídricos fortalecidas e implementadas para la población	Numero de cuencas manejadas con gestión integral de recursos hídricos	Sumatoria de cuencas manejadas con gestión integral de recursos hídricos	1	2017	1	2017	2	2	3	3	1	Gerencia Regional de Recursos Naturales y Gestión del Medio Ambiente	
AEI.03.0 6	Asistencia técnica en conservaciones de la biodiversidad y el ambiente fortalecidas en el departamento.	Número de personas capacitadas en conservación y biodiversidad	Sumatoria de personas capacitadas en conservación y biodiversidad	100	2017	100	2017	300	350	400	450	500	Gerencia Regional de Recursos Naturales y Gestión del Medio Ambiente	
AEI.03.0 7	Instrumentos de gestión en materia ambiental actualizados e implementados al servicio del ciudadano	Numero de instrumentos de gestión en materia ambiental actualizados e implementados	Sumatoria de instrumentos de gestión en materia ambiental actualizados e implementados	2017	0	2017	0	3	4	4	4	4	Gerencia Regional de Recursos Naturales y Gestión del Medio Ambiente	
AEI.03.0 8	Sistema de información ambiental regional actualizado e implementado en servicio del ciudadano	Porcentaje de actualización e implementación del sistema de información ambiental regional	(número de acciones actualizadas del sistema de información ambiental regional / número total de acciones del sistema de información ambiental regional) x 100	2017	10%	2017	10%	50%	75%	100%	100%	100%	Gerencia Regional de Recursos Naturales y Gestión del Medio Ambiente	

0000269

30 DIC 2020

Es Copia Fiel del Original

FOLIO N°
GOBIERNO REGIONAL TUMBES
SECRETARÍA CENTRAL REGIONAL
ADMINISTRACIÓN DOCUMENTARIA

AEI.03.09	Servicio de atención de denuncias ambientales de manera oportuna en el departamento	Porcentaje de denuncias ambientales atendidas	(número de denuncias ambientales atendidas / número total de denuncias ambientales) x 100	2017	60%	2017	60%	80%	90%	100%	100%	100%	Gerencia Regional de Recursos Naturales y Gestión del Medio Ambiente
-----------	---	---	---	------	-----	------	-----	-----	-----	------	------	------	--

OEI / AEI	Nombre del Indicador	Método del Cálculo	Línea Base		Valor Actual		Logros Esperados en el Periodo del Plan					Unidad Orgánica Responsable del Indicador	
			Valor	Año	Valor	Año	2019	2020	2021	2022	2023		
OEI.04	Fortalecer los sistemas de seguridad ciudadana en el Departamento	Porcentaje de la población de 15 y más años de edad del área urbana, víctima de algún hecho delictivo	(número de personas de 15 años a más que han sufrido de un hecho delictivo en el área urbana/número de personas de 15 años a más del departamento de tumbes) x 100	18.30%	2015	18.60%	2017	16.60%	14.60%	12.60%	10.60%	8.60%	Oficina Regional de Seguridad y Defensa Nacional
Acciones Estratégicas del OEI.04													
AEI.04.01	Asistencia técnica en seguridad ciudadana de manera oportuna a organizaciones vecinales	Número de juntas vecinales que han recibido capacitación en seguridad ciudadana	Sumatoria de juntas vecinales que han recibido capacitación en seguridad ciudadana	250	2017	250	2017	386	396	406	416	426	Oficina Regional de Seguridad y Defensa Nacional
AEI.04.02	Convenios interinstitucionales en seguridad ciudadana implementado en bien de la población	Número de convenios interinstitucionales ejecutados	Sumatoria de convenios interinstitucionales ejecutados	1	2012	2	2017	3	5	7	9	11	Oficina Regional de Seguridad y Defensa Nacional

0000269

30 DIC 2020

Copia Fiel Original

GOBIERNO REGIONAL TUMBES
SEC. CENTRAL REGIONAL
ADMINISTR. DOCUMENTARIA
FOLIO N° 058

OEI / AEI Código	Nombre del Indicador	Método del Cálculo	Linea Base		Valor Actual		Logros Esperados en el Periodo del Plan					Unidad Orgánica Responsable del Indicador	
			Valor	Año	Valor	Año	2019	2020	2021	2022	2023		
OEI.05	Garantizar la calidad de los servicios educativos de los estudiantes del Departamento de Tumbes	Porcentaje de niños y niñas de segundo grado de primaria de instituciones educativas públicas, que se encuentran en el nivel satisfactorio en comprensión lectora.	Número de niños y niñas de segundo grado de primaria que se encuentran en el nivel satisfactorio en comprensión lectora de instituciones públicas/ número total de niños y niñas de segundo grado de primaria) x 100	33.60%	2016	*S/D	2017	43.60%	49.60%	54.60%	60.60%	67.60%	Dirección Regional de Educación
		Porcentaje de niños y niñas de segundo grado de primaria de instituciones educativas públicas, que se encuentran en el nivel satisfactorio en matemática.	(número de niños y niñas de segundo grado de primaria que se encuentran en el nivel satisfactorio en matemática de instituciones públicas/ número total de niños y niñas de segundo grado de primaria) x 100	21.40%	2016	*S/D	2017	31.40%	36.40%	41.40%	46.40%	51.40%	Dirección Regional de Educación

00000269

30 DIC 2020

Copia Fiel del Original

GOBIERNO REGIONAL TUMBES
SEC. CENTRAL REGIONAL
ADMINIST. DOCUMENTARIA
FOLIO N° 059

PLAN ESTRATEGICO INSTITUCIONAL 2019 - 2023

Código	Descripción	Nombre del Indicador	Método del Calculo	Línea Base		Valor Actual		Logros Esperados en el Periodo del Plan					Unidad Orgánica Responsable del Indicador
				Valor	Año	Valor	Año	2019	2020	2021	2022	2023	
Acciones Estratégicas del OEI.05													
AEI.05.01	Acompañamiento pedagógico y dotación de recursos educativos de manera oportuna a los estudiantes de educación básica regular de instituciones educativas públicas.	Porcentaje de niños y niñas de segundo grado de primaria de instituciones educativas públicas, que se encuentran en el nivel satisfactorio en comprensión lectora	(número de niños y niñas de segundo grado de primaria que se encuentran en el nivel satisfactorio en comprensión lectora de instituciones públicas/ número total de niños y niñas de segundo grado de primaria) x 100	33.60%	2016	*S/D	2017	43.60%	49.60%	54.60%	58.60%	67.60%	Dirección Regional de Educación
		Porcentaje de niños y niñas de segundo grado de primaria de instituciones educativas públicas, que se encuentran en el nivel satisfactorio en matemática.	(número de niños y niñas de segundo grado de primaria que se encuentran en el nivel satisfactorio en matemática de instituciones públicas/ número total de niños y niñas de segundo grado de primaria) x 100	21.40%	2016	*S/D	2017	31.40%	36.40%	41.40%	46.40%	51.40%	Dirección Regional de Educación
AEI.05.02	Acceso y servicio en educación básica regular y técnica productiva de manera integral, a las personas con discapacidad.	Número de personas con discapacidad severa que acceden a instituciones educativas públicas especializadas con condiciones para su atención.	Sumatoria de personas con discapacidad severa que acceden a instituciones educativas públicas especializadas con condiciones para su atención.	149	2016	172	2017	195	218	241	264	287	Dirección Regional de Educación
AEI.05.03	Condiciones para el cumplimiento de horas lectivas normadas en las instituciones.	Porcentaje de ii.ee públicas con plana docente completa al inicio del año escolar.	(número de ii.ee públicas con plana docente completa al inicio del año escolar / número total de ii.ee públicas del departamento de tumbes) x100	94.50%	2016	99.60%	2017	100%	100%	100%	100%	100%	Dirección Regional de Educación

00000269

Es copia fiel del Original
30 DIC 2020



FOLIO N°
GOBIERNO REGIONAL TUMBES
SEC. CENTRAL REGIONAL
ADMINIST. DOCUMENTAL

OEI / AEI Código	Descripción	Nombre del Indicador	Método del Cálculo	Línea Base		Valor Actual		Logros Esperados en el Periodo del Plan					Unidad Orgánica Responsable del Indicador	
				Valor	Año	Valor	Año	2019	2020	2021	2022	2023		
AEI.05.04	Currículo implementado por docentes preparados.	Porcentaje de ii. ee públicas de primaria que cumplen con las horas reglamentadas.	(número de II.EE públicas de primaria que cumplen con las horas reglamentadas / número total de ii. ee públicas de primaria del departamento de tumbes) x 100	98%	2016	100%	2017	100%	100%	100%	100%	100%	100%	Dirección Regional de Educación
AEI.05.05	Materiales necesarios para el logro de los estándares de aprendizaje de manera oportuna para estudiantes de educación básica regular.	Porcentaje de II.EE de primaria, cuyas aulas recibieron suficientes cuadernos de trabajo, en buen estado y de manera oportuna.	(número de II.EE de primaria cuyas aulas recibieron suficientes cuadernos de trabajo, en buen estado y de manera oportuna / número total de ii. ee públicas de primaria del departamento de tumbes) x 100	85.90%	2016	90%	2017	100%	100%	100%	100%	100%	100%	Dirección Regional de Educación
AEI.05.06	Instituciones educativas con infraestructura y equipamiento adecuado en el departamento.	Porcentaje de II.EE públicas con locales y equipamiento adecuado.	(número de II.EE públicas con locales y equipamiento adecuado / número total de ii. ee públicas del departamento de tumbes) x 100	31%	2016	36%	2017	41%	46%	51%	56%		61%	Dirección Regional de Educación
AEI.05.07	Calidad del aprendizaje de los estudiantes de ii a vii ciclo de educación básica regular.	Porcentaje de instituciones educativas públicas de primaria donde todos sus docentes han recibido acompañamiento pedagógico.	(número de instituciones educativas públicas de primaria donde todos sus docentes han recibido acompañamiento pedagógico / número total de instituciones educativas del departamento de tumbes) x 100	79.40%	2016	81.70%	2017	100%	100%	100%	100%		100%	Dirección Regional de Educación
AEI.05.08	Formación integral en carreras docentes en institutos de educación superior no universitaria.	Porcentaje de carreras docentes acreditadas y ofertadas en institutos de educación superior	Número de carreras docentes acreditadas y ofertadas en institutos de educación superior / número total de carreras docentes acreditadas y ofertadas en institutos de educación superior del departamento de tumbes) x 100	80%	2016	80%	2017	100%	100%	100%	100%		100%	Dirección Regional de Educación

00000269

Es Copia Fiel del Original
30 DIC 2020

BOLETA N°
GOBIERNO REGIONAL TUMBES
SEC. CENTRAL REGIONAL ADMINISTR. DOCUMENTARI
05

PLAN ESTRATEGICO INSTITUCIONAL 2019 - 2023

OEI / AEI		Nombre del Indicador	Método del Cálculo	Línea Base		Valor Actual		Logros Esperados en el Periodo del Plan					Unidad Orgánica Responsable del Indicador
Código	Descripción			Valor	Año	Valor	Año	2019	2020	2021	2022	2023	
OEI.06	Mejorar la calidad integral de los servicios de Salud para la población de Tumbes	Porcentaje de población con atención integral de salud, según etapa de vida	(población con atención integral de salud / población total del departamento de tumbes) x 100	70%	2017	70%	2017	75%	80%	85%	90%	95%	Dirección Regional de Salud
Acciones Estratégicas del OEI.06													
AEI.06.0 1	Atención integral para reducir la anemia y desnutrición crónica de niños y niñas menores de cinco años.	Porcentaje de niños y niñas menores de 5 años con prevalencia de anemia	(número de niños y niñas menores de 5 años con prevalencia anemia / número total de niños y niñas menores de 5 años del departamento de tumbes) x 100	37.8%	2016	42.40%	2017	31.9%	26.6%	21.0%	20.5%	19.05%	Dirección Regional de Salud
		Porcentaje de niños y niñas menores de 5 años con desnutrición crónica	(número de niñas y niños menores de 5 años con desnutrición crónica / número total de niñas y niños del departamento de tumbes) x 100	7.3%	2017	7.3%	2017	5.5%	4.6%	3.4%	2.6%	1.7%	Dirección Regional de Salud
AEI.06.0 2	Atención integral en materno neonatal	Porcentaje de madres adolescentes o embarazadas por primera vez	(número de madres adolescentes o embarazadas por primera vez / número total de mujeres adolescentes del departamento de tumbes) x 100	16%	2017	15%	2018	14%	13%	12%	11%	10%	Dirección Regional de Salud
		Tasa de mortalidad materna por mil nacidos vivos	(número de mortalidad materna / total nacidos vivos) x 1000	0.49	2017	0.49	2017	0.48	0.47	0.46	0.45	0.44	Dirección Regional de Salud

00000269

30 DIC 2020

Escopia Firme Original

GOBIERNO REGIONAL TUMBES
SEC. CENTRAL REGIONAL
ADMINIST. DOCUMENTARIA
FOLIO Nº
35

OEI / AEI		Nombre del Indicador	Método del Cálculo	Línea Base		Valor Actual		Logros Esperados en el Periodo del Plan					Unidad Orgánica Responsable del Indicador
Código	Descripción			Valor	Año	Valor	Año	2019	2020	2021	2022	2023	
AEI.06.03	Atención en TBC y VIH/SIDA de manera integral a la población.	Tamizaje de varones y mujeres mayores de 18 años con VIH	(número de varones y mujeres mayores de 18 años que realizaron el tamizaje de VIH / número total de varones y mujeres de 18 años del departamento de tumbes) x 100	99%	2017	99%	2017	100%	100%	100%	100%	100%	Dirección Regional de Salud
		Tasa de incidencia tuberculosis pulmonar frotis positivo	(número de casos nuevos de tuberculosis pulmonar / número de personas en riesgo de desarrollar la enfermedad)	30%	2017	30%	2017	28%	26%	24%	22%	20%	Dirección Regional de Salud
AEI.06.04	Atención en las enfermedades metaxénicas y zoonóticas de manera preventiva e integral a la población con riesgo.	Porcentaje de la población de 14 a más años de edad que conoce cómo se transmite el dengue, reconoce los síntomas y signos y sabe dónde acudir.	(número de población de 14 a más años de edad que conoce cómo se transmite el dengue, reconoce los síntomas y signos y sabe dónde acudir / número total de población de 14 años a más del departamento de tumbes) x 100	90%	2017	90%	2017	94%	96%	98%	100%	100%	Dirección Regional de Salud
		Porcentaje de hogares abatizados en el departamento de tumbes	(número de hogares abatizados en el departamento de tumbes / número total de hogares del departamento de tumbes) x 100	87.00%	2016	100%	2017	100%	100%	100%	100%	100%	Dirección Regional de Salud

00000269

Es Copia Fiel del Original
30 DIC 2020



FOLIO N°
36
GOBIERNO REGIONAL TUMBES
SEC. CENTRAL REGIONAL
ADMINIST. DOCUMENTARIA

PLAN ESTRATEGICO INSTITUCIONAL 2019 - 2023

OEI / AEI		Nombre del Indicador	Método del Cálculo	Linea Base		Valor Actual		Logros Esperados en el Periodo del Plan					Unidad Orgánica Responsable del Indicador
Código	Descripción			Valor	Año	Valor	Año	2019	2020	2021	2022	2023	
AEI.06.0 5	Atención de riesgos y daños para la salud producidos por enfermedades no transmisibles de manera preventiva en beneficio de la población.	Porcentaje de personas (varones y mujeres) de 15 años a más con valoración clínica y tamizaje laboratorio con factores de riesgo	(número de personas (varones y mujeres) de 15 años a más con valoración clínica y tamizaje laboratorio con factores de riesgo / número total de población de 15 años a más del departamento de tumbes) x 100	90%	2017	90%	2017	95%	96%	96%	96%	96%	Dirección Regional de Salud
		Porcentaje de personas (varones y mujeres) con diagnóstico de diabetes mellitus e hipertensión arterial que reciben tratamiento	(número de personas (varones y mujeres) con diagnóstico de diabetes mellitus e hipertensión arterial que reciben tratamiento / número total de personas (varones y mujeres) con diagnóstico de diabetes mellitus e hipertensión arterial) x 100	75%	2017	75%	2017	82%	82%	85%	85%	85%	85%
AEI.06.0 6	Atención preventiva y promocional para la disminución de la morbimortalidad por cáncer en la población.	Porcentaje de mujeres tamizadas para diagnóstico de cáncer de cuello uterino	Número de mujeres tamizadas para diagnóstico de cáncer de cuello uterino / número total de la población de mujeres del departamento de tumbes) x 100	80%	2017	80%	2017	90%	95%	97%	99%	100%	Dirección Regional de Salud
AEI.06.0 7	Atención oportuna para la disminución de la mortalidad por emergencias y urgencias médicas	Tasa de mortalidad por causas externas por 100 mil habitantes	Tasa= (número de defunciones por causas externas / población del departamento de tumbes) x 100000	167.19	2017	167.19	2017	130.5	125	120	155	120	Dirección Regional de Salud

00000269

30 DIC 2020

Copia Fiel del Original

GOBIERNO REGIONAL TUMBES
SEC. CENTRAL REGIONAL
ADMINIST. DOCUMENTARIA
FOLIO N°

PLAN ESTRATEGICO INSTITUCIONAL 2019 - 2023

OEI / AEI		Nombre del Indicador	Método del Calculo	Línea Base		Valor Actual		Logros Esperados en el Periodo del Plan					Unidad Orgánica Responsable del Indicador
Código	Descripción			Valor	Año	Valor	Año	2019	2020	2021	2022	2023	
AEI.06.08	Atención integral para las personas con discapacidad	Porcentaje de personas con discapacidad con certificado.	(número de personas con discapacidad con certificado / número total de personas con discapacidad) x 100	100%	2017	100%	2017	100%	100%	100%	100%	100%	Dirección Regional de Salud
AEI.06.09	Atención en salud mental con enfoque comunitario a la población	Porcentaje de personas tamizadas para detección de trastornos mentales y psicosociales	(número de personas tamizadas para detección de trastornos mentales y psicosociales / número total de la población del departamento de tumbes) x 100	10%	2017	10%	2017	13%	14%	15%	16%	17%	Dirección Regional de Salud
AEI.06.10	Atención en salud integral a la población asegurada al sis	Porcentaje de población afiliada al sis	(número de la población afiliada al sis / número total de la población del departamento de tumbes) x 100	55%	2017	55%	2017	68%	80%	90%	95%	100%	Dirección Regional de Salud

00000269

30 DIC 2020

Copia Fiel del Original

GOBIERNO REGIONAL TUMBES
SEC. CENTRAL REGIONAL
ADMINIST. DOCUMENTARIA
ROLIO N°



PLAN ESTRATEGICO INSTITUCIONAL 2019 - 2023


0000289

3
01 Dic 2020

Es Copia Fiel del Original

GOBIERNO REGIONAL TUMBES
SEC. CENTRAL REGIONAL
ADMINISTR. DOCUMENTARIA
FOLIO N° 050

OEI / AEI Código	Descripción	Nombre del Indicador	Método del Cálculo	Línea Base		Valor Actual		Logros Esperados en el Periodo del Plan					Unidad Orgánica Responsable del Indicador
				Valor	Año	Valor	Año	2019	2020	2021	2022	2023	
	Controlar los niveles de sustentabilidad de los agentes económicos	Exportaciones FOB registrada por aduana (miles de us dólares)	Precio FOB de los productos x la cantidad de productos exportados	179 630.35	2017	179 630.4	2017	206574.9	237561.1	273195.3	308829.5	344463.7	Gerencia Regional de Desarrollo Económico
Acciones Estratégicas del OEI.07													
AEI.07.01	Asistencia técnica integral a los productores agrarios	Número de productores agrarios que reciben asistencia técnica	Sumatoria de productores agrarios que reciben asistencia técnica	2716	2017	2716	2017	3268	3436	3766	3934	4102	Dirección Regional de Agricultura
AEI.07.02	Servicio de información agraria actualizada, útil y oportuna a los agentes económicos	Número de agentes económicos atendidos	Sumatoria de agentes económicos atendidos	500	2016	207	2017	400	500	600	700	800	Dirección Regional de Agricultura
AEI.07.03	Promoción de las actividades económicas de manera integral en el departamento	Numero de eventos promocionales en actividades económicas	Sumatoria de eventos promocionales en actividades agrícolas	29	2016	31	2017	37	39	41	43	45	Gerencia Regional de Desarrollo Económico
AEI.07.04	Infraestructura de riego construida, rehabilitada y/o mejorada para productores agrarios	Numero de hectáreas atendidas con infraestructura de riego construida o rehabilitada	Sumatoria de hectáreas atendidas con infraestructura de riego construida o rehabilitada	500	2017	500	2017	500	600	700	800	900	Dirección Regional de Agricultura
AEI.07.05	Asistencia técnica integral a los agentes mineros energéticos	Número de agentes mineros energéticos asistidos	Sumatoria de agentes mineros energéticos asistidos	500	2017	550	2017	600	650	700	750	800	Dirección Regional de Energía y Minas
OEI.07 AEI.07.06	Infraestructura energética eficiente para los actores económicos	Porcentaje de viviendas con acceso a energía eléctrica mediante la red	(número viviendas con acceso a energía eléctrica mediante la red / número total de viviendas del departamento de tumbes) x 100	81.12%	2007	89.91%	2017	90.81%	91.72%	92.64%	92.55%	93.46%	Dirección Regional de Energía y Minas



PLAN ESTRATEGICO INSTITUCIONAL 2019 - 2023

OEI / AEI		Nombre del Indicador	Método del Cálculo	Línea Base		Valor Actual		Logros Esperados en el Periodo del Plan					Unidad Orgánica Responsable del indicador
Código	Descripción			Valor	Año	Valor	Año	2019	2020	2021	2022	2023	
AEI.07.0 7	Desarrollo sostenible de la actividad minera en el departamento	Número de pequeños mineros y mineros artesanales formalizados	Sumatoria de pequeños mineros y mineros artesanales formalizados	1	2017	1	2017	2	5	11	15	15	Dirección Regional de Energía y Minas
		Número de pequeños mineros y mineros artesanales fiscalizados	Sumatoria de pequeños mineros y mineros artesanales fiscalizados	27	2017	27	2017	35	40	45	50	55	Dirección Regional de Energía y Minas
AEI.07.0 8	Asistencia técnica integral en beneficio de los productores artesanales formalizados	Número de productores artesanales asistidos	Sumatoria de productores artesanales asistidos	30	2016	50	2017	70	80	90	100	110	Dirección Regional de Comercio Exterior y Turismo
AEI.07.0 9	Desarrollo en la competitividad de los productos y destinos turísticos priorizados de manera integral en el departamento	Número de proyectos turísticos aprobados en zonas priorizadas	Sumatoria de proyectos turísticos aprobados en zonas priorizadas	0	2017	0	2017	1	2	3	3	3	Dirección Regional de Comercio Exterior y Turismo
		Número de arribos de visitantes a las zonas turísticas priorizadas	Sumatoria de arribos de visitantes a las zonas turísticas priorizadas	327128	2014	353396	2017	363998	374918	386166	397414	397414	Dirección Regional de Comercio Exterior y Turismo
AEI.07.1 0	Capacitación en formalización y asistencia técnica integral para la comercialización de los productos hidrobiológicos en beneficio de los agentes de la pesca artesanal	Porcentaje de agentes de la pesca artesanal capacitados que culminaron el proceso de formalización	Número de agentes de la pesca artesanal capacitados que culminaron el proceso de formalización / número total de agentes de pesca capacitados) x 100	34%	2016	41%	2017	49%	57%	64%	71%	78%	Dirección Regional de la Producción
AEI.07.1 1	Supervisión, control, vigilancia y fiscalización integral y efectiva a las actividades pesqueras y acuícolas	Número de actividades pesqueras y acuícolas sujetas a supervisión, control, vigilancia y fiscalización integral y efectiva	Sumatoria de actividades pesqueras y acuícolas sujetas a supervisión, control, vigilancia y fiscalización integral y efectiva	2	2016	3	2017	3	3	3	3	3	Dirección Regional de la Producción

00000269

De conformidad con el
30 DIC 2020



GERENCIA DE PLANEAMIENTO, PRESUPUESTO Y ACONDICIONAMIENTO TERRITORIAL

GOBIERNO REGIONAL TUMBES
SEC. CENTRAL REGIONAL
ADMINIST. DOCUMENTARIA
FOLIO Nº 40

PLAN ESTRATEGICO INSTITUCIONAL 2019 - 2023

OEI / AEI Código	Descripción	Nombre del Indicador	Método del Cálculo	Línea Base		Valor Actual		Logros Esperados en el Periodo del Plan					Unidad Orgánica Responsable del Indicador
				Valor	Año	Valor	Año	2019	2020	2021	2022	2023	
AEI.07.12	Asociatividad integral de los agentes de pesca, acuicultura y MYPES	Numero de asociaciones formales y registradas de las MYPES	Sumatoria de asociaciones formales y registradas de las MYPES	3	2016	4	2017	10	15	15	15	15	Dirección Regional de la Producción
		Porcentaje de MYPES formalizadas	(número de MYPES formalizadas / número total de MYPES) x 100	15%	2016	20%	2017	25%	30%	40%	50%	60%	Dirección Regional de la Producción
AEI.07.13	Formalización del empleo digno y productivo con igualdad de oportunidades para todos	Porcentaje de la población económicamente activa ocupada con empleo formal	(número de población económicamente activa ocupada con empleo formal / número total de población en edad de trabajar del departamento de tumbes) x 100	19.10%	2016	18.30%	2017	19.20%	21.50%	23.50%	25.50%	27.5%	Dirección Regional Sectorial de Trabajo y Promoción del Empleo

0000269

30 DIC 2020

Copia Fiel del Original



GOBIERNO REGIONAL TUMBES
SEC. CENTRAL REGIONAL ADMINISTR. DOCUMENTARIA
FOLIO N°
C.A.B.

PLAN ESTRATEGICO INSTITUCIONAL 2019 - 2023

OEI / AEI Codigo	Descripción	Nombre del Indicador	Método del Calculo	Línea Base		Valor Actual		Logros Esperados en el Periodo del Plan					Unidad Orgánica Responsable del Indicador
				Valor	Año	Valor	Año	2019	2020	2021	2022	2023	
OEI.09	Ampliar la cobertura de los servicios básicos de la población del Departamento	Porcentaje de hogares con acceso a servicios de saneamiento básico.	(número de hogares con acceso a servicios de saneamiento básico / número total de hogares del departamento de tumbes) x 100	72.5%	2017	72.5%	2017	83.2%	91.4%	99.8%	100.0%	100%	Dirección Regional de Vivienda Construcción y Saneamiento
Acciones Estratégicas del OEI.09													
AEI.09.01	Asistencia técnica y vigilancia focalizada integral en agua y saneamiento a gobiernos locales y juntas administradoras de agua y saneamiento	Sumatoria de personas capacitadas de GL y JASS en agua y saneamiento	Número de personas capacitadas de GL y JASS en agua y saneamiento	70	2017	70	2017	90	125	180	200	200	Dirección Regional de Vivienda Construcción y Saneamiento
AEI.09.02	Promoción de agua segura con acceso permanente a los hogares.	Porcentaje de hogares de la zona rural con agua permanente	(número de hogares de la zona rural con agua permanente / número total de hogares de la zona rural del departamento de tumbes) x 100	78.6%	2017	78.6%	2017	81.5%	83%	85%	87%	89%	Dirección Regional de Vivienda Construcción y Saneamiento

00000269

30 DIC 2020

Es Copia Original



GOBIERNO REGIONAL TUMBES
SEC. CENTRAL REGIONAL
ADMINIST. DOCUMENTARIA
FOLIO N°
OK

PLAN ESTRATEGICO INSTITUCIONAL 2019 - 2023

OE / AEI Código	Descripción	Nombre del Indicador	Método del Cálculo	Línea Base		Valor Actual		Logros Esperados en el Periodo del Plan					Unidad Organica Responsable del Indicador
				Valor	Año	Valor	Año	2019	2020	2021	2022	2023	
	Modernizar la Gestión Institucional	Sumatoria de planes de mejora por órgano estructural	Numero de planes de mejora por órgano estructural	0	2017	0	2017	2	3	3	3	3	Sub Gerencia de Desarrollo Institucional
Acciones Estratégicas del OEI.10													
AEI.10.01	Sistema de gestión institucional con enfoque de procesos en el gobierno regional.	Porcentaje de áreas orgánicas implementadas con enfoque de procesos en el gobierno regional.	(número de áreas orgánicas implementadas con enfoque de procesos en el gobierno regional / número total de áreas orgánicas del gobierno regional de tumbes) x 100	SD	2017	SD	2017	30%	60%	100%	100%	100%	Sub Gerencia de Desarrollo Institucional
AEI.10.02	Procesos y procedimientos administrativos simplificados en el gobierno regional.	Porcentaje de procedimientos simplificados en el gobierno regional.	(número de procedimientos simplificados en el gobierno regional / número total de procedimientos en el gobierno regional) x 100	10%	2016	20%	2017	30%	30%	100%	100%	100%	Sub Gerencia de Desarrollo Institucional
AEI.10.03	Instrumentos normativos y de gestión actualizados en beneficio de la administración regional	Porcentaje de instructivos normativos y de gestión actualizados en el gobierno regional.	Número de instructivos normativos y de gestión actualizados en el gobierno regional.	42%	2017	42%	2017	55%	75%	100%	100%	100%	Sub Gerencia de Desarrollo Institucional
AEI.10.04	Herramientas de gestión de manera integral en materia de anticorrupción en beneficio de la población	Sumatoria de normas y directivas en materia de anticorrupción implementadas y actualizada	Número de normas y directivas en materia de anticorrupción implementadas y actualizada	2	2015	3	2017	3	4	4	4	4	Gerencia Regional General

00000269

30 DIC 2020

Es Copia del Original

GOBIERNO REGIONAL TUMBES
SEC. CENTRAL REGIONAL
ADMINIST. DOCUMENTARIA
FOLIO N°
O.S.

PLAN ESTRATEGICO INSTITUCIONAL 2019 - 2023

AEI.10.05	Capacidades fortalecidas del personal en la gobierno regional	Porcentaje de personal capacitado del gobierno regional	(número de personal capacitado del gobierno regional / número total del personal del gobierno regional) x 100	20%	2017	20%	2017	25%	30%	35%	40%	45%	Oficina de bienestar social
-----------	---	---	---	-----	------	-----	------	-----	-----	-----	-----	-----	-----------------------------

OEI / AEI		Nombre del Indicador	Método del Cálculo	Línea Base		Valor Actual		Logros Esperados en el Periodo del Plan					Unidad Orgánica Responsable del Indicador
Código	Descripción			Valor	Año	Valor	Año	2019	2020	2021	2022	2023	
AEI 10.06	Espacios y mecanismo de participación ciudadana fortalecidos en gobierno regional	Sumatoria de reuniones realizadas con participación del ciudadano en el gobierno regional	Número de reuniones realizadas con participación del ciudadano en el gobierno regional	1	2015	1	2017	2	2	3	3	3	Sub gerencia de planeamiento estratégico
AEI 10.07	Control de las inversiones privadas que garanticen la mejora de los servicios de manera eficiente del gobierno regional	Sumatoria de proyectos de inversión bajo la modalidad de asociación de público privada	Número de proyectos de inversión bajo la modalidad de asociación de público privada	3	2017	3	2017	3	3	4	4	4	Oficina de cooperación técnica internacional

00000269

Copia Fiel del Original
30 DIC 2020

GOBIERNO REGIONAL TUMBES
SEC. CENTRAL REGIONAL
ADMINIST. DOCUMENTARIA
FOLIO Nº.....






• **Anexo B-3: Ficha Técnica del indicador OEI/AEI**

Ficha técnica del indicador								
OEI.01	Promover la gestión de riesgo de desastres en el departamento							
Nombre del indicador:	Porcentaje de población vulnerable ante desastres naturales							
Justificación	La Gestión de Riesgos de Desastres es indispensable para prevenir, reducir y controlar los daños ocasionados por fenómenos naturales y antrópicos							
Responsable del indicador:	Oficina Regional de Gestión de Riesgos de Desastres							
Limitación del indicador:	La poca cultura de prevención de la población y el alto número de incidencias de fenómenos naturales en el Departamento							
Método del cálculo:	(Número de personas vulnerables ante desastres naturales/ número total de personas del departamento de Tumbes) X 100							
Parámetro de medición:	Porcentaje	Sentido esperado del indicador		Ascendente				
Fuente y bases de datos:	PLANAGERD/INEI							
	Valor de línea base	Valor actual	Logros esperados					
Año	2017	2017	2019	2020	2021	2022	2023	
Valor	62.13	62.13	60.13	58.13	56.13	54.13	52.13	

Ficha técnica del indicador								
AEI.01.01	Sensibilización de la cultura de prevención de riesgos y desastres en la población en el departamento.							
Nombre del indicador:	Número de simulacros realizados por año en el departamento							
Justificación	La Gestión de Riesgos de Desastres es indispensable para prevenir, reducir y controlar los daños ocasionados por fenómenos naturales y antrópicos							
Responsable del indicador:	Oficina Regional de Gestión de Riesgos de Desastres							
Limitación del indicador:	La poca cultura de prevención de la población y el alto número de incidencias de fenómenos naturales en el Departamento							
Método del cálculo:	Sumatoria de simulacros realizados anualmente							
Parámetro de medición:	Número	Sentido esperado del indicador		Constante				
Fuente y bases de datos:	Instituto Nacional de Defensa Civil							
	Valor de línea base	Valor actual	Logros esperados					
Año	2017	2017	2019	2020	2021	2022	2023	
Valor	3	3	3	3	3	3	3	





Ficha técnica del indicador							
AEI.01.01	Sensibilización de la cultura de prevención de riesgos y desastres en la población en el departamento.						
Nombre del indicador:	Número de personas capacitadas en prevención del riesgo de desastres						
Justificación	La Gestión de Riesgos de Desastres es indispensable para prevenir, reducir y controlar los daños ocasionados por fenómenos naturales y antrópicos						
Responsable del indicador:	Oficina Regional de Gestión de Riesgos de Desastres						
Limitación del indicador:	La poca cultura de prevención de la población y el alto número de incidencias de fenómenos naturales en el Departamento						
Método del cálculo:	Sumatoria de personas capacitadas en prevención del riesgo de desastres						
Parámetro de medición:	Número	Sentido esperado del indicador		Ascendente			
Fuente y bases de datos:	Oficina Regional de Gestión de Riesgos de Desastres						
	Valor de línea base	Valor actual	Logros esperados				
Año	2017	2017	2019	2020	2021	2022	2023
Valor	90	90	105	120	135	150	165

Ficha técnica del indicador							
AEI.01.02	Plan de contingencia en gestión interna de riesgos de desastres implementado en el departamento						
Nombre del indicador:	Porcentaje de implementación del plan de contingencia implementado ante desastres naturales						
Justificación	La Gestión de Riesgos de Desastres es indispensable para prevenir, reducir y controlar los daños ocasionados por fenómenos naturales y antrópicos						
Responsable del indicador:	Oficina Regional de Gestión de Riesgos de Desastres						
Limitación del indicador:	La poca cultura de prevención de la población y el alto número de incidencias de fenómenos naturales en el Departamento						
Método del cálculo:	(Número de acciones ejecutadas del plan de contingencia / número total de acciones del plan de contingencia) x 100						
Parámetro de medición:	Porcentaje	Sentido esperado del indicador		Ascendente			
Fuente y bases de datos:	Oficina Regional de Gestión de Riesgos de Desastres						
	Valor de línea base	Valor actual	Logros esperados				
Año	2015	2017	2019	2020	2021	2022	2023
Valor	50	70	75	80	90	100	100





Ficha técnica del indicador							
AEI.01.03	Centro de operaciones de emergencia para el monitoreo de peligros, emergencias y de desastres del departamento						
Nombre del indicador:	Número de almacenes adelantados implementados						
Justificación	La Gestión de Riesgos de Desastres es indispensable para prevenir, reducir y controlar los daños ocasionados por fenómenos naturales y antrópicos						
Responsable del indicador:	Oficina Regional de Gestión de Riesgos de Desastres						
Limitación del indicador:	La poca cultura de prevención y el deficiente equipamiento de la población y el alto número de incidencias de fenómenos naturales en el Departamento						
Método del cálculo:	Sumatoria de almacenes adelantados implementados						
Parámetro de medición:	Número	Sentido esperado del indicador			Ascendente		
Fuente y bases de datos:	Oficina Regional de Gestión de Riesgos de Desastres						
	Valor de línea base	Valor actual	Logros esperados				
Año	2017	2017	2019	2020	2021	2022	2023
Valor	6	6	7	8	9	10	11

Ficha técnica del indicador							
AEI.01.04	Asistencia técnica en respuesta inmediata ante la ocurrencia de un desastre de manera integral a la población del departamento						
Nombre del indicador:	Porcentaje de población asistida en respuesta inmediata						
Justificación	La Gestión de Riesgos de Desastres es indispensable para prevenir, reducir y controlar los daños ocasionados por fenómenos naturales y antrópicos						
Responsable del indicador:	Oficina Regional de Gestión de Riesgos de Desastres						
Limitación del indicador:	La poca cultura de prevención y el deficiente equipamiento de la población y el alto número de incidencias de fenómenos naturales en el Departamento						
Método del cálculo:	(Número de población asistida / número total de la población de 15 años a más) x 100						
Parámetro de medición:	Porcentaje	Sentido esperado del indicador			Ascendente		
Fuente y bases de datos:	Oficina Regional de Gestión de Riesgos de Desastres						
	Valor de línea base	Valor actual	Logros esperados				
Año	2017	2017	2019	2020	2021	2022	2023
Valor	18	18	38	40	45	50	55





Ficha técnica del indicador								
OEI.02	Promover la igualdad de género y el cierre de las brechas de género en el departamento							
Nombre del indicador:	Porcentaje de violencia física contra la mujer ejercida alguna vez por parte del esposo o compañero, según ámbito geográfico							
Justificación	Contribuye al desarrollo de una sociedad más inclusiva y justa con las mismas oportunidades y de derechos para todos.							
Responsable del indicador:	Gerencia Regional de desarrollo social							
Limitación del indicador:	El poco involucramiento de las instituciones públicas para promover en sus herramientas de gestión la igualdad de género y el cierre de brechas de la misma							
Método del cálculo:	(número de denuncias de violencia física contra la mujer ejercida alguna vez por parte del esposo o compañero / número de denuncias de violencia física contra la mujer total) x 100							
Parámetro de medición:	Porcentaje	Sentido esperado del indicador		Ascendente				
Fuente y bases de datos:	INEI / Sub gerencia de inclusión social							
	Valor de línea base	Valor actual	Logros esperados					
Año	2017	2017	2019	2020	2021	2022	2023	
Valor	30.10	30.10	29.10	27.10	25.10	23.10	21.10	

Ficha técnica del indicador								
AEI.02.01	Sistema de articulación en la atención con calidad y sin discriminación a las personas con discapacidad							
Nombre del indicador:	Número de mujeres y hombres con discapacidad atendidas/os							
Justificación	Es importante conocer la cantidad de personas con discapacidad para una mejor toma de decisión en proyectos sociales en el Departamento de Tumbes							
Responsable del indicador:	Gerencia Regional de Desarrollo Social							
Limitación del indicador:	La deficiente atención a las personas con discapacidad, así mismo el departamento cuenta con una infraestructura urbana poco inclusiva							
Método del cálculo:	Sumatoria de mujeres y hombres con discapacidad atendidas/os							
Parámetro de medición:	Número	Sentido esperado del indicador		Ascendente				
Fuente y bases de datos:	Sub Gerencia de Inclusión social							
	Valor de línea base	Valor actual	Logros esperados					
Año	2017	2017	2019	2020	2021	2022	2023	
Valor	480	480	672	768	864	960	1056	





GOBIERNO REGIONAL TUMBES
SECRETARIA GENERAL REGIONAL
ADMINISTRACION DOCUMENTARIA
FOLIO N° 039

Ficha técnica del indicador							
AEI.02.02	Asistencia técnica integral a las asociaciones juveniles para el fortalecimiento del consejo regional de juventudes del departamento						
Nombre del indicador:	Número de asociaciones juveniles capacitadas						
Justificación	Fomentar espacios culturales en los jóvenes del departamento de Tumbes contribuye al desarrollo de la población.						
Responsable del indicador:	Gerencia Regional de Desarrollo Social						
Limitación del indicador:	El poco involucramiento de las diferentes autoridades para fomentar la cultura y/o deporte en los jóvenes del Departamento de Tumbes						
Método del cálculo:	Sumatoria de asociaciones juveniles capacitadas						
Parámetro de medición:	Número	Sentido esperado del indicador			Ascendente		
Fuente y bases de datos:	Sub Gerencia de Juventudes / Sub gerencia de desarrollo social						
	Valor de línea base	Valor actual	Logros esperados				
Año	2017	2017	2019	2020	2021	2022	2023
Valor	12	12	25	38	50	63	77

Ficha técnica del indicador							
AEI.02.03	Apoyo social de manera integral a las personas en situación de riesgo y vulnerabilidad						
Nombre del indicador:	Porcentaje de mujeres y hombres que reciben apoyo social en situación de riesgo						
Justificación	Es importante la ayuda social y contar con mecanismo eficientes en caso de una emergencia para poder optimizar el tiempo y los recursos en bien de la población						
Responsable del indicador:	Gerencia regional de desarrollo social / sub gerencia de inclusión social						
Limitación del indicador:	Ineficiente apoyo de las diferentes instituciones públicas y escasos recursos para la atención inmediata en situación de riesgo.						
Método del cálculo:	(Número de hombres y mujeres que reciben apoyo social en situación de riesgo / número total de la población del departamento de Tumbes) x 100						
Parámetro de medición:	Porcentaje	Sentido esperado del indicador			Ascendente		
Fuente y bases de datos:	Sub gerencia de inclusión social						
	Valor de línea base	Valor actual	Logros esperados				
Año	2016	2017	2019	2020	2021	2022	2023
Valor	50	50	60	65	70	75	80







GERENCIA DE PLANEAMIENTO, PRESUPUESTO Y ACONDICIONAMIENTO TERRITORIAL 50

Es Copia Fiel del Original

30 DIC 2020

00000269



Gobierno Regional DE TUMBES

PLAN ESTRATEGICO INSTITUCIONAL 2019

GOBIERNO REGIONAL TUMBES
SECRETARIA GENERAL REGIONAL
ADMINISTRACION DOCUMENTARIA
FOLIO N° 137

Ficha técnica del indicador								
AEI.02.04	Acciones de prevención de la violencia contra la mujer e integrantes del grupo familiar							
Nombre del indicador:	Número de campañas de prevención contra la violencia hacia las mujeres e integrantes del grupo familiar y erradicación de estereotipos de género							
Justificación	Contar con una sociedad más justa y sin violencia contribuye al desarrollo de la población en todos los ámbitos							
Responsable del indicador:	Gerencia regional de desarrollo social / subgerencia de inclusión social							
Limitación del indicador:	El poco involucramiento de la población respecto a las campañas de prevención contra la violencia hacia las mujeres e integrantes del grupo familiar y erradicación de estereotipos de género							
Método del cálculo:	Sumatoria de campañas de prevención contra la violencia hacia las mujeres e integrantes del grupo familiar y erradicación de estereotipos de género							
Parámetro de medición:	Número	Sentido esperado del indicador		Ascendente				
Fuente y bases de datos:	Subgerencia de inclusión social							
	Valor de línea base	Valor actual	Logros esperados					
Año	2017	2017	2019	2020	2021	2022	2023	
Valor	10	10	14	16	18	20	22	

Ficha técnica del indicador								
AEI.02.05	Asistencia técnica para incorporar el enfoque de género como eje transversal en los instrumentos de planificación del gobierno regional							
Nombre del indicador:	Número de asistencias técnicas							
Justificación	Los ejes de la política nacional, señalan el enfoque de género dentro de las herramientas de gestión de todos los niveles de gobierno							
Responsable del indicador:	Gerencia regional de desarrollo social / subgerencia de inclusión social							
Limitación del indicador:	La poca implementación de enfoque de género en los instrumentos de gestión.							
Método del cálculo:	Sumatoria de asistencias técnicas							
Parámetro de medición:	Número	Sentido esperado del indicador		Ascendente				
Fuente y bases de datos:	Subgerencia de inclusión social							
	Valor de línea base	Valor actual	Logros esperados					
Año	2017	2017	2019	2020	2021	2022	2023	
Valor	5	5	7	8	9	10	11	





Ficha técnica del indicador							
OEI.03	Garantizar el aprovechamiento sostenible de los recursos naturales en el departamento de tumbes						
Nombre del indicador:	Número de hectáreas de áreas naturales protegidas y/o aprovechadas sosteniblemente						
Justificación	La conservación y/o protección de los recursos naturales es importante para el desarrollo sostenible del departamento manteniendo un uso adecuado del mismo y generando un desarrollo económico para la población						
Responsable del indicador:	Gerencia Regional de Recursos Naturales y Gestión del Medio Ambiente						
Limitación del indicador:	Es caso presupuesto para la realización de trabajos y/o proyectos en bien de los recursos naturales a sí mismo la limitación de la competencia de áreas protegidas por parte del Gobierno Región Tumbes						
Método del cálculo:	Sumatoria de hectáreas de áreas naturales protegidas y/o aprovechadas sosteniblemente						
Parámetro de medición:	Número	Sentido esperado del indicador			Constante		
Fuente y bases de datos:	Gerencia Regional de Recursos Naturales y Gestión del Medio Ambiente						
	Valor de línea base	Valor actual	Logros esperados				
Año	2017	2017	2019	2020	2021	2022	2023
Valor	8794.5	8794.5	8794.5	8794.5	8794.5	8794.5	8794.5

Ficha técnica del indicador							
AEI.03.01	Zonificación para la optimización de los recursos naturales actualizada al servicio del ciudadano						
Nombre del indicador:	Número de estudios de potencialidades de recursos naturales						
Justificación	Es importante el adecuado manejo y gestión de los recursos naturales para su conservación y responsable a provechamiento de la población Tumbesina						
Responsable del indicador:	Gerencia Regional de Recursos Naturales y Gestión del Medio Ambiente						
Limitación del indicador:	El limitado presupuesto para extender la capacidad de manejo sostenible de los recursos naturales						
Método del cálculo:	Sumatoria de estudios de potencialidades de recursos naturales						
Parámetro de medición:	Número	Sentido esperado del indicador			Ascendente		
Fuente y bases de datos:	Gerencia Regional de Recursos Naturales y Gestión del Medio Ambiente, Dirección Regional de Agricultura y la Sub Gerencia de Acondicionamiento Territorial						
	Valor de línea base	Valor actual	Logros esperados				
Año	2017	2017	2019	2020	2021	2022	2023
Valor	0	0	0	1	2	2	2





Ficha técnica del indicador							
AEI.03.02	Áreas naturales protegidas en el departamento de tumbes						
Nombre del indicador:	Número de hectáreas de áreas naturales protegidas y/o aprovechadas sosteniblemente						
Justificación	Es importante cooperar con las entidades para poder optimizar el trabajo de protección y aprovechamiento sostenible de los recursos naturales en bien de la población.						
Responsable del indicador:	Gerencia Regional de Recursos Naturales y Gestión del Medio Ambiente						
Limitación del indicador:	Limitado apoyo y coordinación con las diferentes entidades que se encargan de proteger y monitorear las áreas naturales del departamento de tumbes como por ejemplo SERNANP						
Método del cálculo:	Sumatoria de Hectáreas de áreas naturales protegidas y/o aprovechadas sosteniblemente						
Parámetro de medición:	Número	Sentido esperado del indicador			Constante		
Fuente y bases de datos:	Sub Gerencia de Recursos Naturales						
	Valor de línea base	Valor actual	Logros esperados				
Año	2017	2017	2019	2020	2021	2022	2023
Valor	8794.5	8794.5	8794.5	8794.5	8794.5	8794.5	8794.5

Ficha técnica del indicador							
AEI.03.03	Control y vigilancia de los recursos naturales de forma integral en beneficio de la población						
Nombre del indicador:	Porcentaje de áreas naturales controladas y vigiladas						
Justificación	El control y vigilancia es importante para poder tener un área conservada y fomentar el uso responsable de los recursos naturales						
Responsable del indicador:	Gerencia Regional de Recursos Naturales y Gestión del Medio Ambiente						
Limitación del indicador:	Limitación logística y de personal especializado para los trabajos de control y vigilancia de la Gerencia Regional de Recursos Naturales						
Método del cálculo:	$(\text{Número de áreas controladas y vigiladas} / \text{número total de área}) \times 100$						
Parámetro de medición:	Porcentaje	Sentido esperado del indicador			Ascendente		
Fuente y bases de datos:	Sub Gerencia de Recursos Naturales						
	Valor de línea base	Valor actual	Logros esperados				
Año	2017	2017	2019	2020	2021	2022	2023
Valor	15	15	20	25	30	35	40





Ficha técnica del indicador							
AEI.03.04	Monitoreo y evaluación de la calidad ambiental de manera oportuna en beneficio de la población						
Nombre del indicador:	Porcentaje de implementación y seguimiento del plan anual de evaluación y fiscalización ambiental						
Justificación	Es importante la implementación y el seguimiento de las herramientas de gestión para poder satisfacer a las necesidades que puedan surgir en las etapas posteriores a la elaboración del Plan						
Responsable del indicador:	Gerencia Regional de Recursos Naturales y Gestión del Medio Ambiente						
Limitación del indicador:	Limitación logística y de personal especializado para los trabajos de implementación y seguimiento del plan anual de evaluación y fiscalización ambiental						
Método del cálculo:	(Número de acciones implementadas y evaluadas del plan anual de evaluación y fiscalización ambiental / Número total de acciones del plan anual de evaluación y fiscalización ambiental) x 100						
Parámetro de medición:	Porcentaje	Sentido esperado del indicador			Constante		
Fuente y bases de datos:	Sub Gerencia de Evaluación y Fiscalización Ambiental						
	Valor de línea base	Valor actual	Logros esperados				
Año	2017	2017	2019	2020	2021	2022	2023
Valor	100	100	100	100	100	100	100

Ficha técnica del indicador							
AEI.03.05	Cuenca con gestión integral de recursos hídricos fortalecidas e implementadas para la población						
Nombre del indicador:	Número de cuencas manejadas						
Justificación	Tener un mejor manejo de los recursos hídricos, contribuye al desarrollo del departamento.						
Responsable del indicador:	Gerencia Regional de Recursos Naturales y Gestión del Medio Ambiente						
Limitación del indicador:	La falta de articulación entre autoridades e instituciones competentes para poder llevar a cabo una mejor gestión de los recursos hídricos						
Método del cálculo:	Sumatoria de cuencas manejadas						
Parámetro de medición:	Número	Sentido esperado del indicador			Ascendente		
Fuente y bases de datos:	Gerencia Regional de Recursos Naturales y Gestión del Medio Ambiente						
	Valor de línea base	Valor actual	Logros esperados				
Año	2017	2017	2019	2020	2021	2022	2023
Valor	1	1	2	2	3	3	1





Ficha técnica del indicador							
AEI.03.06	Asistencia técnica en conservación de la biodiversidad y el ambiente fortalecida en el departamento.						
Nombre del indicador:	Número de personas capacitadas en conservación y biodiversidad						
Justificación	Contar con un manejo adecuado en conservación y biodiversidad en bien del desarrollo de la población						
Responsable del indicador:	Gerencia Regional de Recursos Naturales y Gestión del Medio Ambiente						
Limitación del indicador:	Limitación logística y de personal especializado para los trabajos de conservación y biodiversidad						
Método del cálculo:	Sumatoria de personas capacitadas en conservación y biodiversidad						
Parámetro de medición:	Número	Sentido esperado del indicador		Ascendente			
Fuente y bases de datos:	Gerencia Regional de Recursos Naturales y Gestión del Medio Ambiente						
	Valor de línea base	Valor actual	Logros esperados				
Año	2017	2017	2019	2020	2021	2022	2023
Valor	100	100	300	350	400	450	500

Ficha técnica del indicador							
AEI.03.07	Instrumentos de gestión en materia ambiental actualizados e implementados al servicio del ciudadano						
Nombre del indicador:	Número de instrumentos de gestión en materia ambiental actualizados e implementados						
Justificación	Contar con una planificación adecuada optimiza el uso de los recursos.						
Responsable del indicador:	Gerencia Regional de Recursos Naturales y Gestión del Medio Ambiente						
Limitación del indicador:	Limitación presupuestal para la elaboración de los instrumentos de gestión en materia ambiental actualizados e implementados						
Método del cálculo:	Sumatoria de instrumentos de gestión en materia ambiental actualizados e implementados						
Parámetro de medición:	Número	Sentido esperado del indicador		Ascendente			
Fuente y bases de datos:	Sub Gerencia de Políticas, Normas, Información, Educación e Instrumentos de Gestión Ambiental						
	Valor de línea base	Valor actual	Logros esperados				
Año	2017	2017	2019	2020	2021	2022	2023
Valor	0	0	3	4	4	4	4





Ficha técnica del indicador								
AEI.03.08	Sistema de información ambiental regional actualizado e implementado en servicio del ciudadano							
Nombre del indicador:	Porcentaje de actualización e implementación del sistema de información ambiental regional							
Justificación	Contar con una plataforma de información actualizada contribuye al mejor asesoramiento y conocimiento de la población interesada en el tema ambiental para una mejor toma de decisiones							
Responsable del indicador:	Gerencia Regional de Recursos Naturales y Gestión del Medio Ambiente							
Limitación del indicador:	Carencia de plataformas actualizadas de información, debido al bajo presupuesto asignado o al poco interés de las autoridades a cargo							
Método del cálculo:	(Número de acciones actualizadas del sistema de información ambiental regional / número total de acciones del sistema de información ambiental regional) X 100							
Parámetro de medición:	Porcentaje	Sentido esperado del indicador		Ascendente				
Fuente y bases de datos:	Sub Gerencia de Políticas, Normas, Información, Educación e Instrumentos de Gestión Ambiental							
	Valor de línea base	Valor actual	Logros esperados					
Año	2017	2017	2019	2020	2021	2022	2023	
Valor	10	10	50	75	100	100	100	

Ficha técnica del indicador								
AEI.03.09	Servicio de atención de denuncias ambientales de manera oportuna en el departamento							
Nombre del indicador:	Porcentaje de denuncias ambientales atendidas							
Justificación	Dar a conocer las irregularidades en la gestión ambiental es importante para un mejor control y fiscalización por parte de las autoridades competentes							
Responsable del indicador:	Gerencia Regional de Recursos Naturales y Gestión del Medio Ambiente							
Limitación del indicador:	El poco conocimiento de la población respecto a las denuncias ambientales que ellos pueden realizar, el poco asesoramiento del proceso de gestión ambiental							
Método del cálculo:	(Número de denuncias ambientales atendidas / Número total de denuncias ambientales) x 100							
Parámetro de medición:	Porcentaje	Sentido esperado del indicador		Ascendente				
Fuente y bases de datos:	Dirección Regional de energía y Minas, Dirección Regional Agricultura Tumbes, Dirección Regional Comercio Exterior Turismo, Dirección Regional Producción, Dirección Regional salud							
	Valor de línea base	Valor actual	Logros esperados					
Año	2017	2017	2019	2020	2021	2022	2023	
Valor	60	60	80	90	100	100	100	





Ficha técnica del indicador							
OEI.04	Fortalecer los sistemas de seguridad ciudadana en el departamento						
Nombre del indicador:	Porcentaje de la población de 15 y más años de edad del área urbana, víctima de algún hecho delictivo						
Justificación	El fortalecimiento de la seguridad ciudadana contribuye al desarrollo económico del departamento generando la inversión privada con más puestos de trabajo						
Responsable del indicador:	Oficina Regional de Seguridad y Defensa Nacional						
Limitación del indicador:	La deficiente inversión de las entidades públicas competentes en seguridad ciudadana así mismo la falta de creación de programas culturales y deportivos para jóvenes de bajos recursos económicos orientándolos a las actividades lejos del vandalismo.						
Método del cálculo:	(número de personas de 15 años a más que han sufrido de un hecho delictivo en el área urbana/número de personas de 15 años a más del departamento de Tumbes) x 100						
Parámetro de medición:	Porcentaje	Sentido esperado del indicador		descendente			
Fuente y bases de datos:	Instituto Nacional de Estadística e Informática						
	Valor de línea base	Valor actual	Logros esperados				
Año	2015	2017	2019	2020	2021	2022	2023
Valor	18.30	18.60	16.60	14.60	12.60	10.60	8.60

Ficha técnica del indicador							
AEI.04.01	Asistencia técnica en seguridad ciudadana de manera oportuna a organizaciones vecinales						
Nombre del indicador:	Número de juntas vecinales que han recibido capacitación en seguridad ciudadana						
Justificación	El fortalecimiento de capacidades a la población en seguridad ciudadana contribuye al desarrollo del Departamento						
Responsable del indicador:	Oficina Regional de Seguridad y Defensa Nacional						
Limitación del indicador:	El poco involucramiento de la población acerca de seguridad ciudadana y la falta de articulación con las Municipalidades						
Método del cálculo:	Sumatoria de juntas vecinales que han recibido capacitación en seguridad ciudadana						
Parámetro de medición:	Número	Sentido esperado del indicador		Ascendente			
Fuente y bases de datos:	Oficina Regional de Seguridad y Defensa Nacional						
	Valor de línea base	Valor actual	Logros esperados				
Año	2017	2017	2019	2020	2021	2022	2023
Valor	250	250	386	396	406	416	426





Ficha técnica del indicador							
AEI.04.02	Convenios Interinstitucionales en seguridad ciudadana implementado en bien de la población						
Nombre del indicador:	Número de convenios interinstitucionales ejecutados						
Justificación	La articulación entre las diferentes instituciones del departamento optimizan la lucha contra la inseguridad ciudadana						
Responsable del indicador:	Oficina Regional de Seguridad y Defensa Nacional						
Limitación del indicador:	Carencia de convenios implementados con las Municipalidades en tema de seguridad ciudadana						
Método del cálculo:	Sumatoria de convenios interinstitucionales ejecutados						
Parámetro de medición:	Número	Sentido esperado del indicador		Ascendente			
Fuente y bases de datos:	Secretaría general regional						
	Valor de línea base	Valor actual	Logros esperados				
Año	2012	2017	2019	2020	2021	2022	2023
Valor	1	2	3	5	7	9	11

Ficha técnica del indicador							
OEI.05	Garantizar la calidad de los servicios educativos de los estudiantes del departamento de tumbes						
Nombre del indicador:	Porcentaje de niños y niñas de segundo grado de primaria de instituciones educativas públicas, que se encuentran en el nivel satisfactorio en comprensión lectora.						
Justificación	Contribuye a la formación de futuros profesionales que impulsaran el desarrollo de la región						
Responsable del indicador:	Dirección Regional de Educación						
Limitación del indicador:	Falta de inversión para la capacitación de los docentes y huelgas que generan atraso en el ciclo escolar.						
Método del cálculo:	(número de niños y niñas de segundo grado de primaria que se encuentran en el nivel satisfactorio en comprensión lectora de instituciones públicas / número total de niños y niñas de segundo grado de primaria) x 100						
Parámetro de medición:	Porcentaje	Sentido esperado del indicador		Ascendente			
Fuente y bases de datos:	Resultado de ECE publicados por la UMCRRS N°000329-2018						
	Valor de línea base	Valor actual	Logros esperados				
Año	2016	2017	2019	2020	2021	2022	2023
Valor	33.60	S/D	43.6	49.6	54.6	60.6	67.6





Gobierno Regional Tumbes SEC. CENTRAL REGIONAL ADMINIST. DOCUMENTARIA FOLIO N° 020

Ficha técnica del indicador							
OEI.05	Garantizar la calidad de los servicios educativos de los estudiantes del departamento de tumbes						
Nombre del indicador:	Porcentaje de niños y niñas de segundo grado de primaria de instituciones educativas públicas, que se encuentran en el nivel satisfactorio en comprensión matemática.						
Justificación	Contribuye a la formación de futuros profesionales que impulsaran el desarrollo de la región						
Responsable del indicador:	Dirección Regional de Educación						
Limitación del indicador:	Falta de inversión para la capacitación de los docentes y huelgas que generan atraso en el ciclo escolar.						
Método del cálculo:	(número de niños y niñas de segundo grado de primaria que se encuentran en el nivel satisfactorio en matemática de instituciones públicas/número total de niños y niñas de segundo grado de primaria) x 100						
Parámetro de medición:	Porcentaje	Sentido esperado del indicador		Ascendente			
Fuente y bases de datos:	Resultado de ECE publicados por la UMCRRS N°000329-2018						
	Valor de línea base	Valor actual	Logros esperados				
Año	2016	2017	2019	2020	2021	2022	2023
Valor	21.40	S/D	31.40	36.40	41.40	46.4	51.40

Ficha técnica del indicador							
AEI.05.01	Acompañamiento pedagógico y dotación de recursos educativos de manera oportuna a los estudiantes de educación básica regular de instituciones educativas públicas.						
Nombre del indicador:	Porcentaje de niños y niñas de segundo grado de primaria de instituciones educativas públicas, que se encuentran en el nivel satisfactorio en comprensión lectora.						
Justificación	Contribuye a la formación de futuros profesionales que impulsaran el desarrollo de la región						
Responsable del indicador:	Dirección Regional de Educación						
Limitación del indicador:	Falta de inversión para la capacitación de los docentes y huelgas que generan atraso en el ciclo escolar.						
Método del cálculo:	(número de niños y niñas de segundo grado de primaria que se encuentran en el nivel satisfactorio en comprensión lectora de instituciones públicas/número total de niños y niñas de segundo grado de primaria) x 100						
Parámetro de medición:	Porcentaje	Sentido esperado del indicador		Ascendente			
Fuente y bases de datos:	Resultado de ECE publicados por la UMCRRS N°000329-2018						
	Valor de línea base	Valor actual	Logros esperados				
Año	2016	2017	2019	2020	2021	2022	2023
Valor	33.60	S/D	43.6	54.6	60.6	67.60	






GOBIERNO REGIONAL TUMBES SEC. CENTRAL REGIONAL ADMINIST. DOCUMENTARIA FOLIO N° 029

Ficha técnica del indicador								
AEI.05.01	Acompañamiento pedagógico y dotación de recursos educativos de manera oportuna a los estudiantes de educación básica regular de instituciones educativas públicas.							
Nombre del indicador:	Porcentaje de niños y niñas de segundo grado de primaria de instituciones educativas públicas, que se encuentran en el nivel satisfactorio en comprensión matemática.							
Justificación	Contribuye a la formación de futuros profesionales que impulsaran el desarrollo de la región							
Responsable del indicador:	Dirección Regional de Educación							
Limitación del indicador:	Falta de inversión para la capacitación de los docentes y huelgas que generan atraso en el ciclo escolar.							
Método del cálculo:	$(\text{número de niños y niñas de segundo grado de primaria que se encuentran en el nivel satisfactorio en matemática de instituciones públicas} / \text{número total de niños y niñas de segundo grado de primaria}) \times 100$							
Parámetro de medición:	Porcentaje	Sentido esperado del indicador		Ascendente				
Fuente y bases de datos:	Resultado de ECE publicados por la UMCRRS N°000329-2018							
	Valor de línea base	Valor actual	Logros esperados					
Año	2016	2017	2019	2020	2021	2022	2023	
Valor	21.40	S/D	31.40	36.40	41.40	46.4	51.40	

Ficha técnica del indicador								
AEI.05.02	Acceso y servicio en educación básica regular y técnica productiva de manera integral, a las personas con discapacidad.							
Nombre del indicador:	Número de personas con discapacidad severa que acceden a instituciones educativas públicas especializadas en condiciones para su atención.							
Justificación	Es importante tener un sistema educativos inclusivo para contribuir con el desarrollo social del departamento							
Responsable del indicador:	Dirección Regional de Educación Tumbes							
Limitación del indicador:	Falta de instituciones públicas educativas con infraestructura adecuada para personas con discapacidad severa							
Método del cálculo:	Sumatoria de personas con discapacidad severa que acceden a instituciones educativas públicas especializadas en condiciones para su atención							
Parámetro de medición:	Número	Sentido esperado del indicador		Ascendente				
Fuente y bases de datos:	SIAGIE - ACTAS DE MATRICULAS							
	Valor de línea base	Valor actual	Logros esperados					
Año	2016	2017	2019	2020	2021	2022	2023	
Valor	149	172	195	218	241	264	287	





Es Copia Fiel del Original

30 DIC 2020

GOBIERNO REGIONAL TUMBES
SECRETARÍA GENERAL REGIONAL
ADMINISTRACIÓN DOCUMENTARIA
FOLIO Nº 028

Ficha técnica del indicador							
AEI.05.03	Condiciones para el cumplimiento de horas lectivas normadas en las instituciones.						
Nombre del indicador:	Porcentaje de II.EE públicas con plana docente completa al inicio del año escolar.						
Justificación	El fortalecimiento a los sistemas educativos contribuye al desarrollo del departamento						
Responsable del indicador:	Dirección Regional de Educación Tumbes						
Limitación del indicador:	Falta de capacitación a los docentes de manera periódica para un mejor desempeño profesional						
Método del cálculo:	(Número de II.EE públicas con plana docente completa al inicio del año escolar / Número total de II.EE públicas en el departamento de Tumbes) X 100						
Parámetro de medición:	Porcentaje	Sentido esperado del indicador		Ascendente			
Fuente y bases de datos:	Dirección de gestión pedagógica-Dre tumbes						
	Valor de línea base	Valor actual	Logros esperados				
Año	2016	2017	2019	2020	2021	2022	2023
Valor	94.5	99.6	100	100	100	100	100

Ficha técnica del indicador							
AEI.05.04	Currículo implementado por docentes preparados.						
Nombre del indicador:	Porcentaje de II.EE públicas de primaria que cumplen con las horas reglamentadas.						
Justificación	El fortalecimiento a los sistemas educativos contribuye al desarrollo del departamento						
Responsable del indicador:	Dirección Regional de Educación Tumbes						
Limitación del indicador:	Falta de control en el cumplimiento de las horas reglamentadas en las II.EE públicas del departamento de Tumbes						
Método del cálculo:	(Número de II.EE públicas con plana docente completa al inicio del año escolar / Número total de II.EE públicas en el departamento de Tumbes) X 100						
Parámetro de medición:	Porcentaje	Sentido esperado del indicador		Ascendente			
Fuente y bases de datos:	Dirección de gestión pedagógica-DRE TUMBES						
	Valor de línea base	Valor actual	Logros esperados				
Año	2016	2017	2019	2020	2021	2022	2023
Valor	98	100	100	100	100	100	100





Ficha técnica del indicador							
AEI.05.05	Materiales necesarios para el logro de los estándares de aprendizaje de manera oportuna para estudiantes de educación básica regular.						
Nombre del indicador:	(Número de II.EE de primaria, cuyas aulas recibieron suficientes cuadernos de trabajo, en buen estado y de manera oportuna / Número total de II.EE públicas en el departamento de Tumbes) X 100						
Justificación	El fortalecimiento a los sistemas educativos contribuye al desarrollo del departamento						
Responsable del indicador:	Dirección Regional de Educación Tumbes						
Limitación del indicador:	Falta de equipamiento para cubrir las necesidades de todas II.EE Públicas en el departamento de Tumbes						
Método del cálculo:	(Número de II.EE de primaria, cuyas aulas recibieron suficientes cuadernos de trabajo, en buen estado y de manera oportuna / Número total de II.EE públicas en el departamento de Tumbes) X 100						
Parámetro de medición:	Porcentaje	Sentido esperado del indicador		Ascendente			
Fuente y bases de datos:	Dirección de gestión pedagógica - DRETUMBES						
	Valor de línea base	Valor actual	Logros esperados				
Año	2016	2017	2019	2020	2021	2022	2023
Valor	85.9	90	100	100	100	100	100

Ficha técnica del indicador							
AEI.05.06	Instituciones educativas con infraestructura y equipamiento adecuado en el departamento.						
Nombre del indicador:	Porcentaje de II.EE públicas con locales y equipamiento adecuado						
Justificación	El equipamiento contribuye al desarrollo óptimo del ciclo escolar influyendo en la mejora de los niveles de aprendizaje.						
Responsable del indicador:	Dirección Regional de Educación Tumbes						
Limitación del indicador:	La II.EE Públicas carece infraestructura y equipamiento adecuado						
Método del cálculo:	(Número de II.EE públicas con locales y equipamiento adecuado / Número total de II.EE públicas en el departamento de Tumbes) X 100						
Parámetro de medición:	Porcentaje	Sentido esperado del indicador		Ascendente			
Fuente y bases de datos:	ESCALE						
	Valor de línea base	Valor actual	Logros esperados				
Año	2016	2017	2019	2020	2021	2022	2023
Valor	31	36	41	46	51	56	61






La Copia Fiel del Original

30 DIC 2020

GOBIERNO REGIONAL TUMBES SEC. CENTRAL REGIONAL ADMINISTR. DOCUMENTARIA 2023 026 FOLIO Nº

Ficha técnica del indicador							
AEI.05.07	Calidad del aprendizaje de los estudiantes de II a VII ciclo de educación básica regular						
Nombre del indicador:	Porcentaje de instituciones educativas públicas de primaria donde todos sus docentes han recibido acompañamiento pedagógico.						
Justificación	El fortalecimiento a los sistemas educativos contribuye al desarrollo del departamento						
Responsable del indicador:	Dirección Regional de Educación Tumbes						
Limitación del indicador:	Falta de capacitación a los docentes de manera periódica para un mejor desempeño profesional						
Método del cálculo:	(Número de instituciones educativas públicas de primaria donde todos sus docentes han recibido acompañamiento pedagógico / Número total de instituciones educativas públicas de primaria del departamento de Tumbes) X 100						
Parámetro de medición:	Porcentaje	Sentido esperado del indicador		Ascendente			
Fuente y bases de datos:	ESCALE - RVM N°195-2017-MINEDU						
	Valor de línea base	Valor actual	Logros esperados				
Año	2016	2017	2019	2020	2021	2022	2023
Valor	79.4	81.7	100	100	100	100	100

Ficha técnica del indicador							
AEI.05.08	Formación integral en carreras docentes en institutos de educación superior no universitaria.						
Nombre del indicador:	Porcentaje de carreras docentes acreditadas y ofertadas en institutos de educación superior						
Justificación	El fortalecimiento a los sistemas educativos contribuye al desarrollo del departamento						
Responsable del indicador:	Dirección Regional de Educación Tumbes						
Limitación del indicador:	Falta de capacitación a los docentes de manera periódica para un mejor desempeño profesional						
Método del cálculo:	(Número de carreras docentes acreditadas y ofertadas en institutos de educación superior / Número total de carreras de docentes) X 100						
Parámetro de medición:	Porcentaje	Sentido esperado del indicador		Ascendente			
Fuente y bases de datos:	IESP JOSE ANTONIO ENCINAS - TUMBES						
	Valor de línea base	Valor actual	Logros esperados				
Año	2016	2017	2019	2020	2021	2022	2023
Valor	80	80	100	100	100	100	100





Ficha técnica del indicador							
OEI.06	Mejora r la calidad integral de los servicios de salud para la población de tumbes						
Nombre del indicador:	Porcentaje de población con atención integral de salud, según etapa de vida						
Justificación	Permite analizar la cantidad de personas beneficiadas por la atención de salud pública, de esta manera generar estrategias para abastecer a la demanda actual						
Responsable del indicador:	Dirección Regional de Salud						
Limitación del indicador:	Recurso limitado para abastecer a la demanda existente, infraestructura ineficiente y falta de especialidades medicas						
Método del cálculo:	$(\text{Población con atención integral de salud} / \text{población total}) \times 100$						
Parámetro de medición:	Porcentaje	Sentido esperado del indicador		ascendente			
Fuente y bases de datos:	Sistema de información HIS						
	Valor de línea base	Valor actual	Logros esperados				
Año	2017	2017	2019	2020	2021	2022	2023
Valor	70	70	75	80	85	90	95

Ficha técnica del indicador							
AEI.06.01	Atención integral para reducir la anemia y desnutrición crónica de niños y niñas menores de cinco años.						
Nombre del indicador:	porcentaje de niños y niñas menores de 5 años con prevalencia de anemia						
Justificación	Fortalece los sistemas de salud contribuye al desarrollo integral de la población del departamento de Tumbes						
Responsable del indicador:	Dirección Regional de Salud						
Limitación del indicador:	Limitación presupuestal para realizar campañas y charlas sobre anemia hacia la población						
Método del cálculo:	$(\text{Número de niños y niñas menores de 5 años con prevalencia de anemia} / \text{Número total de niños y niñas menores de 5 años del departamento de Tumbes}) \times 100$						
Parámetro de medición:	Porcentaje	Sentido esperado del indicador		Descendente			
Fuente y bases de datos:	Encuesta Demográfica y de Salud Familiar - ENDES						
	Valor de línea base	Valor actual	Logros esperados				
Año	2016	2017	2019	2020	2021	2022	2023
Valor	37.8	42.4	31.9	26.6	21.0	21.0	19.05





Ficha técnica del indicador							
AEI.06.01	Atención integral para reducir la anemia y de desnutrición crónica de niños y niñas menores de cinco años.						
Nombre del indicador:	Porcentaje de niños y niñas menores de 5 años con desnutrición crónica						
Justificación	Fortalece los sistemas de salud contribuye al desarrollo integral de la población del departamento de Tumbes						
Responsable del indicador:	Dirección Regional de Salud						
Limitación del indicador:	Limitación presupuestal para realizar campañas y charlas sobre desnutrición hacia la población y el poco interés de la población para informarse						
Método del cálculo:	(Número de niños y niñas menores de 5 años con desnutrición crónica / Número total de niños y niñas menores de 5 años del departamento de Tumbes) X 100						
Parámetro de medición:	Porcentaje	Sentido esperado del indicador		Descendente			
Fuente y bases de datos:	Encuesta Demográfica y de Salud Familiar - ENDES						
	Valor de línea base	Valor actual	Logros esperados				
Año	2017	2017	2019	2020	2021	2022	2023
Valor	7.3	7.3	5.5	4.6	3.4	2.6	1.07

Ficha técnica del indicador							
AEI.06.02	Atención integral en materno neonatal						
Nombre del indicador:	Porcentaje de madres adolescentes o embarazadas por primera vez						
Justificación	Capacitar a los adolescentes y jóvenes en educación sexual contribuye al desarrollo integral de la población						
Responsable del indicador:	Dirección Regional de Salud						
Limitación del indicador:	El poco conocimiento de los adolescentes en planificación familiar en el departamento de Tumbes						
Método del cálculo:	(Número de madres adolescentes o embarazadas por primera vez / Número total de adolescentes del departamento de Tumbes) X 100						
Parámetro de medición:	Porcentaje	Sentido esperado del indicador		Descendente			
Fuente y bases de datos:	SISTEMA DE INFORMACION HIS						
	Valor de línea base	Valor actual	Logros esperados				
Año	2017	2017	2019	2020	2021	2022	2023
Valor	16	16	14	13	12	11	10





**Gobierno Regional
DE TUMBES**

00000269

Copia Fiel del Original

30 DIC 2020


PLAN ESTRATEGICO INSTITUCIONAL 2019 - 2023

GOBIERNO REGIONAL TUMBES
SEC. CENTRAL REGIONAL
ADMINIST. DOCUMENTARIA
FOLIO Nº 023

Ficha técnica del indicador							
AEI.06.02	Atención integral en materno neonatal						
Nombre del indicador:	Tasa de mortalidad materna por mil nacidos vivos						
Justificación	Fortalece los sistemas de salud contribuye al desarrollo integral de la población del departamento de Tumbes						
Responsable del indicador:	Dirección Regional de Salud						
Limitación del indicador:	Limitación presupuestal para contratar personal capacitado y/o infraestructura y equipamiento inadecuado						
Método del cálculo:	Número de mortalidad materna / total nacidos vivos) x 1000						
Parámetro de medición:	TASA	Sentido esperado del indicador			Descendente		
Fuente y bases de datos:	SISTEMA DE INFORMACION HIS						
	Valor de línea base	Valor actual	Logros esperados				
Año	2017	2017	2019	2020	2021	2022	2023
Valor	0.49	0.49	0.48	0.47	0.46	0.45	0.44

Ficha técnica del indicador							
AEI.06.03	Atención en TBC y vih/sida de manera integral a la población.						
Nombre del indicador:	Tamizaje de varones y mujeres mayores de 18 años con vih						
Justificación	Fortalecer los sistemas de salud contribuye al desarrollo integral de la población del departamento de Tumbes						
Responsable del indicador:	Dirección Regional de Salud						
Limitación del indicador:	El poco conocimiento y/o temor de la población acerca de la enfermedad del VIH						
Método del cálculo:	(Número de varones y mujeres mayores de 18 años que realizaron el tamizaje de vih / Número total de varones y mujeres de 18 años del departamento de tumbes) x 100						
Parámetro de medición:	Porcentaje	Sentido esperado del indicador			Ascendente		
Fuente y bases de datos:	NOTI VIH						
	Valor de línea base	Valor actual	Logros esperados				
Año	2017	2017	2019	2020	2021	2022	2023
Valor	99	99	100	100	100	100	100





Ficha técnica del indicador								
AEI.06.03	Atención en TBC y VIH/sida de manera integral a la población.							
Nombre del indicador:	Tasa de incidencia tuberculosis pulmonar frotis positivo							
Justificación	Fortalecer los sistemas de salud contribuye al desarrollo integral de la población del departamento de Tumbes							
Responsable del indicador:	Dirección Regional de Salud							
Limitación del indicador:	El poco conocimiento de la población respecto a la enfermedad.							
Método del cálculo:	(Número de casos nuevos de tuberculosis pulmonar / Número de personas en riesgo de desarrollar la enfermedad) X 100							
Parámetro de medición:	Porcentaje	Sentido esperado del indicador		Descendente				
Fuente y bases de datos:	SIGTB							
	Valor de línea base	Valor actual	Logros esperados					
Año	2017	2017	2019	2020	2021	2022	2023	
Valor	30	30	28	26	24	22	20	

Ficha técnica del indicador								
AEI.06.04	Atención en las enfermedades metaxénicas y zoonóticas de manera preventiva e integral a la población con riesgo.							
Nombre del indicador:	Porcentaje de la población de 14 años más años de edad que conoce cómo se transmite el dengue, reconoce los síntomas y signos y sabe dónde acudir.							
Justificación	Fortalecer los sistemas de salud contribuye al desarrollo integral de la población del departamento de Tumbes							
Responsable del indicador:	Dirección Regional de Salud							
Limitación del indicador:	El poco conocimiento de la población respecto a la enfermedad.							
Método del cálculo:	(número de población de 14 a más años de edad que conoce cómo se transmite el dengue, reconoce los síntomas y signos y sabe dónde acudir / número total de población de 14 años a más del departamento de Tumbes) x 100							
Parámetro de medición:	Porcentaje	Sentido esperado del indicador		Ascendente				
Fuente y bases de datos:	NOTI SP WEB							
	Valor de línea base	Valor actual	Logros esperados					
Año	2017	2017	2019	2020	2021	2022	2023	
Valor	90	90	94	96	98	100	100	






Gobierno Regional Tumbes
SEC. CENTRAL REGIONAL
ADMINIST. DOCUMENTARIA
FOLIO Nº *021*

Ficha técnica del indicador								
AEI.06.04	Atención en las enfermedades metaxénicas y zoonóticas de manera preventiva e integral a la población con riesgo.							
Nombre del indicador:	Porcentaje de hogares abatizados en el departamento de Tumbes							
Justificación	Fortalecer los sistemas de salud contribuye al desarrollo integral de la población del departamento de Tumbes							
Responsable del indicador:	Dirección Regional de Salud							
Limitación del indicador:	Falta de personal para los trabajos correspondientes en el departamento de Tumbes							
Método del cálculo:	(número de hogares abatizados en el departamento de Tumbes / número total de hogares del departamento de Tumbes) x 100							
Parámetro de medición:	Porcentaje	Sentido esperado del indicador		Ascendente				
Fuente y bases de datos:	DIGESA							
	Valor de línea base	Valor actual	Logros esperados					
Año	2016	2017	2019	2020	2021	2022	2023	
Valor	87	100	100	100	100	100	100	

Ficha técnica del indicador								
AEI.06.05	Atención de riesgos y daños para la salud producidos por enfermedades no transmisibles de manera preventiva en beneficio de la población.							
Nombre del indicador:	porcentaje de personas (varones y mujeres) de 15 años a más con valoración clínica y tamizaje laboratorio con factores de riesgo							
Justificación	Fortalecer los sistemas de salud contribuye al desarrollo integral de la población del departamento de Tumbes							
Responsable del indicador:	Dirección Regional de Salud							
Limitación del indicador:	Carencia de equipos especializados para un servicios eficiente a la población							
Método del cálculo:	(número de personas (varones y mujeres) de 15 años a más con valoración clínica y tamizaje laboratorio con factores de riesgo / número total de población de 15 años a más del departamento de Tumbes) x 100							
Parámetro de medición:	Porcentaje	Sentido esperado del indicador		Ascendente				
Fuente y bases de datos:	SISTEMA DE INFORMACION HIS							
	Valor de línea base	Valor actual	Logros esperados					
Año	2017	2017	2019	2020	2021	2022	2023	
Valor	90	90	95	96	95	96	96	





Ficha técnica del indicador							
AEI.06.05	Atención de riesgos y daños para la salud producidos por enfermedades no transmisibles de manera preventiva en beneficio de la población.						
Nombre del indicador:	Porcentaje de personas (varones y mujeres) con diagnóstico de diabetes mellitus e hipertensión arterial que reciben tratamiento						
Justificación	Fortalecer los sistemas de salud contribuye al desarrollo integral de la población del departamento de Tumbes						
Responsable del indicador:	Dirección Regional de Salud						
Limitación del indicador:	Carencia de equipos especializados para un servicios eficiente a la población						
Método del cálculo:	(número de personas (varones y mujeres) con diagnóstico de diabetes mellitus e hipertensión arterial que reciben tratamiento / número total de personas (varones y mujeres) con diagnóstico de diabetes mellitus e hipertensión arterial) x 100						
Parámetro de medición:	Porcentaje	Sentido esperado del indicador		Ascendente			
Fuente y bases de datos:	SISTEMA DE INFORMACION HIS						
	Valor de línea base	Valor actual	Logros esperados				
Año	2017	2017	2019	2020	2021	2022	2023
Valor	75	75	82	82	85	85	85

Ficha técnica del indicador							
AEI.06.06	Atención preventiva y promocional para la disminución de la morbi mortalidad por cáncer en la población.						
Nombre del indicador:	Porcentaje de mujeres tamizadas para diagnóstico de cáncer de cuello uterino						
Justificación	Fortalecer los sistemas de salud contribuye al desarrollo integral de la población del departamento de Tumbes						
Responsable del indicador:	Dirección Regional de Salud						
Limitación del indicador:	Carencia de equipos especializados para un servicios eficiente a la población y la poca cultura de prevención de la población del Departamento						
Método del cálculo:	(número de mujeres tamizadas para diagnóstico de cáncer de cuello uterino / número total de la población de mujeres del departamento de tumbes) x 100						
Parámetro de medición:	Porcentaje	Sentido esperado del indicador		Ascendente			
Fuente y bases de datos:	SIS						
	Valor de línea base	Valor actual	Logros esperados				
Año	2017	2017	2019	2020	2021	2022	2023
Valor	80	90	90	90	90	90	100





Ficha técnica del indicador							
AEI.06.07	Atención oportuna para la disminución de la mortalidad por emergencias y urgencias medicas						
Nombre del indicador:	Tasa de mortalidad por causas externas por 100 mil habitantes						
Justificación	Fortalecer los sistemas de salud contribuye al desarrollo integral de la población del departamento de Tumbes						
Responsable del indicador:	Dirección Regional de Salud						
Limitación del indicador:	Carencia de equipos especializados para urgencia y emergencias medicas						
Método del cálculo:	(número de defunciones por causas externas / población del departamento de tumbes) x 100000						
Parámetro de medición:	TASA	Sentido esperado del indicador		Descendente			
Fuente y bases de datos:	SISTEMA DE INFORMACION HIS						
	Valor de línea base	Valor actual	Logros esperados				
Año	2017	2017	2019	2020	2021	2022	2023
Valor	167.19	167.19	130.5	125	120	155	120

Ficha técnica del indicador							
AEI.06.08	Atención integral para las personas con discapacidad						
Nombre del indicador:	Porcentaje de personas con discapacidad con certificado.						
Justificación	Fortalecer los sistemas de salud contribuye al desarrollo integral de la población del departamento de Tumbes						
Responsable del indicador:	Dirección Regional de Salud						
Limitación del indicador:	Desconocimiento de las personas con discapacidad respecto al certificado						
Método del cálculo:	(número de personas con discapacidad con certificado / número total de personas con discapacidad) x 100						
Parámetro de medición:	Porcentaje	Sentido esperado del indicador		Ascendente			
Fuente y bases de datos:	SISTEMA DE INFORMACION HIS						
	Valor de línea base	Valor actual	Logros esperados				
Año	2016	2017	2019	2020	2021	2022	2023
Valor	16.5	20.1	64	96	100	100	100





Ficha técnica del indicador							
AEI.06.09	Atención en salud mental con enfoque comunitario a la población						
Nombre del indicador:	Porcentaje de personas tamizadas para detección de trastornos mentales y psicosociales						
Justificación	Fortalecer los sistemas de salud contribuye al desarrollo integral de la población del departamento de Tumbes						
Responsable del indicador:	Dirección Regional de Salud						
Limitación del indicador:	Carencia de equipos especializados para un servicio eficiente a la población respecto a enfermedades de trastornos mentales						
Método del cálculo:	(número de personas tamizadas para detección de trastornos mentales y psicosociales / número total de la población del departamento de Tumbes) x 100						
Parámetro de medición:	Porcentaje	Sentido esperado del indicador			Ascendente		
Fuente y bases de datos:	SISTEMA DE INFORMACION HIS						
	Valor de línea base	Valor actual	Logros esperados				
Año	2017	2017	2019	2020	2021	2022	2023
Valor	10	10	13	14	15	16	17

Ficha técnica del indicador							
AEI.06.10	Atención en salud integral a la población asegurada al SIS						
Nombre del indicador:	Porcentaje de población afiliada al SIS						
Justificación	Fortalecer los sistemas de salud contribuye al desarrollo integral de la población del departamento de Tumbes						
Responsable del indicador:	Dirección Regional de Salud						
Limitación del indicador:	El desconocimiento de la población respecto a este beneficio del estado y carencia de promoción e información a la población						
Método del cálculo:	(número de la población afiliada al sis / número total de la población del departamento de Tumbes) x 100						
Parámetro de medición:	Porcentaje	Sentido esperado del indicador			Ascendente		
Fuente y bases de datos:	SISTEMA DE INFORMACION FUAS						
	Valor de línea base	Valor actual	Logros esperados				
Año	2017	2017	2019	2020	2021	2022	2023
Valor	55	55	70	80	90	95	100





PLAN ESTRATEGICO INSTITUCIONAL

Ficha técnica del indicador							
OEI.07	Desarrollar los niveles de competitividad de los agentes económicos						
Nombre del indicador:	Exportaciones FOB registrada por a duana (miles de us dólares)						
Justificación	Permite analizar el crecimiento económico productivo, para realizar estrategias de fortalecimiento técnico y logístico a los diferentes sectores del departamento						
Responsable del indicador:	Gerencia Regional de Desarrollo Económico						
Limitación del indicador:	Deficiente articulación de entidades competentes, Falta de capacitación y bajo número de formalización de los diferentes agentes productivos.						
Método del cálculo:	Precio FOB de los productos x la cantidad de productos exportados						
Parámetro de medición:	US\$	Sentido esperado del indicador			Ascendente		
Fuente y bases de datos:	Instituto Nacional de informática y estadística						
	Valor de línea base	Valor actual	Logros esperados				
Año	2017	2017	2019	2020	2021	2022	2023
Valor	179630.4	179630.4	206574.9	237561.1	273195.3	308829.5	34446.7

Ficha técnica del indicador							
AEI.07.01	Asistencia técnica integral a los productores agrarios						
Nombre del indicador:	Número de productores agrarios que reciben asistencia técnica						
Justificación	Fortalecer los sistemas productivos del departamento contribuye al desarrollo económico de la población						
Responsable del indicador:	Dirección Regional de Agricultura						
Limitación del indicador:	El desconocimiento y poco interés de los productores agrarios respecto a la asistencia técnica						
Método del cálculo:	Sumatoria de productores agrarios que reciben asistencia técnica						
Parámetro de medición:	Número	Sentido esperado del indicador			Ascendente		
Fuente y bases de datos:	Agencias Agrarias, Dirección de Competitividad Agraria						
	Valor de línea base	Valor actual	Logros esperados				
Año	2017	2017	2019	2020	2021	2022	2023
Valor	2716	2716	3268	3436	3766	3934	4102





GOBIERNO REGIONAL TUMBES
SECRETARÍA GENERAL REGIONAL
ADMINISTRACIÓN DOCUMENTARIA
FOLIO Nº 016

Ficha técnica del indicador								
AEI.07.02	Servicio de información agraria actualizada, útil y oportuna a los agentes económicos							
Nombre del indicador:	Número de agentes económicos atendidos							
Justificación	Fortalecer los sistemas productivos del departamento contribuye al desarrollo económico de la población.							
Responsable del indicador:	Dirección Regional de Agricultura							
Limitación del indicador:	No cuentan con herramientas de información adecuadas en el cual el usuario pueda obtener información al instante, como por ejemplo una plataforma digital							
Método del cálculo:	Sumatoria de agentes económicos atendidos							
Parámetro de medición:	Número	Sentido esperado del indicador		Ascendente				
Fuente y bases de datos:	Oficina de Estadística Agraria							
	Valor de línea base	Valor actual	Logros esperados					
Año	2016	2017	2019	2020	2021	2022	2023	
Valor	500	207	400	500	600	700	800	

Ficha técnica del indicador								
AEI.07.03	Promoción de las actividades económicas de manera integral en el departamento							
Nombre del indicador:	Número de eventos promocionales en actividades agrícolas							
Justificación	Fortalecer los sistemas productivos del departamento contribuye al desarrollo económico de la población.							
Responsable del indicador:	Dirección Regional de Agricultura							
Limitación del indicador:	Falta de recursos logísticos y coordinaciones con las demás direcciones competentes para la realización de los eventos promocionales							
Método del cálculo:	Sumatoria de eventos promocionales en actividades agrícolas							
Parámetro de medición:	Número	Sentido esperado del indicador		Ascendente				
Fuente y bases de datos:	Dirección Regional de Agricultura, Dirección Regional de la producción, Dirección Regional de energía y minas y Dirección Regional de comercio exterior y turismo							
	Valor de línea base	Valor actual	Logros esperados					
Año	2016	2017	2019	2020	2021	2022	2023	
Valor	29	31	37	39	41	43	45	





GOBIERNO REGIONAL TUMBES SEC. CENTRAL REGIONAL ADMINIST. DOCUMENTARIA FOLIO Nº 015

Ficha técnica del indicador							
AEI.07.04	Infraestructura de riego construida, rehabilitada y/o mejorada para productores agrarios						
Nombre del indicador:	Número de hectáreas atendidas con infraestructura de riego construida o rehabilitada						
Justificación	Fortalecer los sistemas productivos del departamento contribuye al desarrollo económico de la población.						
Responsable del indicador:	Dirección Regional de Agricultura						
Limitación del indicador:	Limitada asignación presupuestal para el mejoramiento de la infraestructura de riego para la actividad agraria						
Método del cálculo:	Sumatoria de hectáreas atendidas con infraestructura de riego construida o rehabilitada						
Parámetro de medición:	Número	Sentido esperado del indicador		Ascendente			
Fuente y bases de datos:	Agencias Agrarias, Dirección de Competitividad Agraria						
	Valor de línea base	Valor actual	Logros esperados				
Año	2017	2017	2019	2020	2021	2022	2023
Valor	500	500	500	600	700	800	900

Ficha técnica del indicador							
AEI.07.05	Asistencia técnica integral a los agentes mineros e energéticos						
Nombre del indicador:	Número de agentes mineros energéticos asistidos						
Justificación	Fortalecer los sistemas minera e energética contribuye al desarrollo económico de la población Tumbesina						
Responsable del indicador:	Dirección Regional de Energía y Minas						
Limitación del indicador:	La existencia de minería ilegal en el departamento						
Método del cálculo:	Sumatoria de agentes mineros e energéticos asistidos						
Parámetro de medición:	Número	Sentido esperado del indicador		Ascendente			
Fuente y bases de datos:	Dirección Regional de Energía y Minas						
	Valor de línea base	Valor actual	Logros esperados				
Año	2017	2017	2019	2020	2021	2022	2023
Valor	550	550	600	650	700	750	800





GOBIERNO REGIONAL TUMBES
SEC. CENTRAL REGIONAL
ADMINIST. DOCUMENTARIA
FOLIO Nº
014

Ficha técnica del indicador								
AEI.07.06	Infraestructura e nergética e eficiente para los actores económicos							
Nombre del indicador:	Porcentaje de viviendas con acceso a energía eléctrica mediante la red							
Justificación	Fortalecer los sistemas minera e nergética contribuye al desarrollo económico de la población Tumbesina							
Responsable del indicador:	Dirección Regional de Energía y Minas							
Limitación del indicador:	Falta de recursos logísticos y equipamiento adecuado para llegar a las zonas más alejadas del departamento de Tumbes							
Método del cálculo:	(Número viviendas con acceso a energía eléctrica mediante la red / número total de viviendas del departamento de tumbes) x 100							
Parámetro de medición:	Porcentaje	Sentido esperado del indicador		Ascendente				
Fuente y bases de datos:	INEI - CENSOS							
	Valor de línea base	Valor actual	Logros esperados					
Año	2007	2017	2019	2020	2021	2022	2023	
Valor	81.12	89.91	90.81	91.72	92.64	92.55	93.46	

Ficha técnica del indicador								
AEI.07.07	Desarrollo sostenible de la actividad minera en el departamento							
Nombre del indicador:	Número de pequeños mineros y mineros artesanales formalizados							
Justificación	Fortalecer los sistemas minera e nergética contribuye al desarrollo económico de la población Tumbesina							
Responsable del indicador:	Dirección Regional de Energía y Minas							
Limitación del indicador:	La existencia de minería ilegal en el departamento							
Método del cálculo:	Sumatoria de pequeños mineros y mineros artesanales formalizados							
Parámetro de medición:	Número	Sentido esperado del indicador		Ascendente				
Fuente y bases de datos:	Dirección Regional de Energía y Minas							
	Valor de línea base	Valor actual	Logros esperados					
Año	2017	2017	2019	2020	2021	2022	2023	
Valor	1	1	2	5	11	15	15	





Gobierno Regional Tumbes
SEC. CENTRAL REGIONAL
ADMINIST. DOCUMENTARIA
FOLIO Nº 013

Ficha técnica del indicador								
AEI.07.07	Desarrollo sostenible de la actividad minera en el departamento							
Nombre del indicador:	Número de pequeños mineros y mineros artesanales fiscalizados							
Justificación	Fortalecer los sistemas minera energética contribuye al desarrollo económico de la población Tumbesina							
Responsable del indicador:	Dirección Regional de Energía y Minas							
Limitación del indicador:	La existencia de minería ilegal en el departamento							
Método del cálculo:	Sumatoria de pequeños mineros y mineros artesanales fiscalizados							
Parámetro de medición:	Número	Sentido esperado del indicador		Ascendente				
Fuente y bases de datos:	Dirección Regional de Energía y Minas							
	Valor de línea base	Valor actual	Logros esperados					
Año	2017	2017	2019	2020	2021	2022	2023	
Valor	27	27	35	40	45	50	55	

Ficha técnica del indicador								
AEI.07.08	Asistencia técnica integral en beneficio de los productores artesanales formalizados							
Nombre del indicador:	Número de productores artesanales asistidos							
Justificación	Fortalecer los sistemas en bien del turismo e impulsa el desarrollo económico de la población							
Responsable del indicador:	Dirección Regional de Comercio Exterior y Turismo							
Limitación del indicador:	Carencia de personal para bastecer la demanda de artesanales del sector turismo y poder brindarle la asistencia técnica a decuada							
Método del cálculo:	Sumatoria de productores artesanales asistidos							
Parámetro de medición:	Número	Sentido esperado del indicador		Ascendente				
Fuente y bases de datos:	DIRCETUR							
	Valor de línea base	Valor actual	Logros esperados					
Año	2016	2017	2019	2020	2021	2022	2023	
Valor	30	50	70	80	90	100	110	





PLAN ESTRATEGICO INSTITUCIONAL 2019-2023

Ficha técnica del indicador							
AEI.07.09	Desarrollo en la competitividad de los productos y destinos turísticos priorizados de manera integral en el departamento						
Nombre del indicador:	Número de proyectos turísticos aprobados en zonas priorizadas						
Justificación	Fortalecer los sistemas en bien del turismo e impulsa el desarrollo económico de la población						
Responsable del indicador:	Dirección Regional de Comercio Exterior y Turismo						
Limitación del indicador:	Limitación presupuestal para llevar a cabo los proyectos turísticos						
Método del cálculo:	Sumatoria de proyectos turísticos aprobados en zonas priorizadas						
Parámetro de medición:	Número	Sentido esperado del indicador		Ascendente			
Fuente y bases de datos:	Dirección de Turismo de la Dirce tur Tumbes						
	Valor de línea base	Valor actual	Logros esperados				
Año	2017	2017	2019	2020	2021	2022	2023
Valor	0	0	1	2	3	3	3

Ficha técnica del indicador							
AEI.07.09	Desarrollo en la competitividad de los productos y destinos turísticos priorizados de manera integral en el departamento						
Nombre del indicador:	Número de arribos de visitantes a las zonas turísticas priorizadas						
Justificación	Fortalecer los sistemas en bien del turismo e impulsa el desarrollo económico de la población						
Responsable del indicador:	Dirección Regional de Comercio Exterior y Turismo						
Limitación del indicador:	Falta de mantenimiento e inversión de proyectos en zonas turísticas priorizadas en el departamento de Tumbes						
Método del cálculo:	Sumatoria de arribos de visitantes a las zonas turísticas priorizadas						
Parámetro de medición:	Número	Sentido esperado del indicador		Ascendente			
Fuente y bases de datos:	Dirección de Turismo de la Dirce tur Tumbes						
	Valor de línea base	Valor actual	Logros esperados				
Año	2014	2017	2019	2020	2021	2022	2023
Valor	327128	353396	363998	374918	386166	397414	397414





La Copia Fiel del Original
30 DIC 2020

GOBIERNO REGIONAL TUMBES
REC. CENTRAL REGIONAL
ADMIN. DOCUMENTARIA
FOLIO Nº 011

PLAN ESTRATEGICO INSTITUCIONAL 2019-2023

Ficha técnica del indicador								
AEI.07.10	Capacitación en formalización y asistencia técnica integral para la comercialización de los productos hidrobiológicos en beneficio de los agentes de la pesca artesanal							
Nombre del indicador:	Porcentaje de agentes de la pesca artesanal capacitados que culminaron el proceso de formalización							
Justificación	Fortalecer los sistemas productivos, Mypes y acuícolas contribuyen al desarrollo económico del Departamento							
Responsable del indicador:	Dirección regional de la producción							
Limitación del indicador:	La informalidad de los agentes de pesca y el poco interés para asesorarse por las autoridades competentes							
Método del cálculo:	(Número de agentes de la pesca artesanal capacitados que culminaron el proceso de formalización / número total de agentes de pesca capacitados) x 100							
Parámetro de medición:	Porcentaje	Sentido esperado del indicador		Ascendente				
Fuente y bases de datos:	Dirección regional de la producción							
	Valor de línea base	Valor actual	Logros esperados					
Año	2016	2017	2019	2020	2021	2022	2023	
Valor	34	41	49	57	64	71	78	

Ficha técnica del indicador								
AEI.07.11	Supervisión, control, vigilancia y fiscalización integral y efectiva a las actividades pesqueras y acuícolas							
Nombre del indicador:	Número de actividades pesqueras y acuícolas sujetas a supervisión, control, vigilancia y fiscalización integral y efectiva							
Justificación	Fortalecer los sistemas productivos, MYPES y acuícolas contribuyen al desarrollo económico del Departamento							
Responsable del indicador:	Dirección regional de la producción							
Limitación del indicador:	Carencia de recursos presupuestales para llevar a cabo todas actividades del sector producción							
Método del cálculo:	Sumatoria de actividades pesqueras y acuícolas sujetas a supervisión, control, vigilancia y fiscalización integral y efectiva							
Parámetro de medición:	Número	Sentido esperado del indicador		Ascendente				
Fuente y bases de datos:	Dirección regional de la producción							
	Valor de línea base	Valor actual	Logros esperados					
Año	2016	2017	2019	2020	2021	2022	2023	
Valor	2	3	3	3	3	3	3	





PLAN ESTRATEGICO INSTITUCIONAL 2019-2023

Ficha técnica del indicador							
AEI.07.12	Asociatividad integral de los agentes de pesca, a cuicultura y Mypes						
Nombre del indicador:	Número de asociaciones formales y registradas de las Mypes						
Justificación	Fortalecer los sistemas productivos, Mypes y cuícolas contribuyen al desarrollo económico del Departamento						
Responsable del indicador:	Dirección regional de la producción						
Limitación del indicador:	Poco interés en la creación de asociaciones por parte de los productores así mismo falta de apoyo logístico en la dirección para cumplir con sus actividades						
Método del cálculo:	Sumatoria de asociaciones formales y registradas de las Mypes						
Parámetro de medición:	Número	Sentido esperado del indicador		Ascendente			
Fuente y bases de datos:	Dirección regional de la producción						
	Valor de línea base	Valor actual	Logros esperados				
Año	2016	2017	2019	2020	2021	2022	2023
Valor	3	4	10	15	15	15	15

Ficha técnica del indicador							
AEI.07.12	Asociatividad integral de los agentes de pesca, a cuicultura y MYPES						
Nombre del indicador:	Porcentaje de MYPES formalizadas						
Justificación	Fortalecer los sistemas productivos, MYPES y cuícolas contribuyen al desarrollo económico del Departamento						
Responsable del indicador:	Dirección regional de la producción						
Limitación del indicador:	Gran número de informalidad de empresas para evadir gastos tributarios en el departamento						
Método del cálculo:	(Número de MYPES formalizadas / Número total de MYPES en el departamento) X 100						
Parámetro de medición:	Porcentaje	Sentido esperado del indicador		Ascendente			
Fuente y bases de datos:	Dirección regional de la producción						
	Valor de línea base	Valor actual	Logros esperados				
Año	2016	2017	2019	2020	2021	2022	2023
Valor	15	20	25	30	40	50	60





GOBIERNO REGIONAL TUMBES
SECRETARÍA GENERAL REGIONAL
ADMINISTRACIÓN DOCUMENTARIA
FOLIO Nº *009*

Ficha técnica del indicador							
AEI.07.13	Formalización del empleo digno y productivo con igualdad de oportunidades para todos						
Nombre del indicador:	Porcentaje de la población económicamente activa ocupada con empleo formal						
Justificación	La generación de empleo impulsa el desarrollo económico e integral de la población						
Responsable del indicador:	Dirección Regional Sectorial de Trabajo y Promoción del Empleo						
Limitación del indicador:	Escasa fuente de trabajo por instituciones públicas y/o privadas e informalidad laboral						
Método del cálculo:	(número de población económicamente activa ocupada con empleo formal / número total de población en edad de trabajar del departamento de tumbes) x 100						
Parámetro de medición:	Porcentaje	Sentido esperado del indicador			Constante		
Fuente y bases de datos:	Instituto Nacional de Estadística e Informática						
	Valor de línea base	Valor actual	Logros esperados				
Año	2016	2017	2019	2020	2021	2022	2023
Valor	19.1	18.3	19.2	21.5	23.5	25.5	27.5

Ficha técnica del indicador							
OEI.08	Mejorar los servicios de transporte multimodal en el departamento						
Nombre del indicador:	Número de kilómetros de red vial asfaltada						
Justificación	Fortalecer los sistemas viales del departamento impulsa la conectividad de la población favoreciendo al desarrollo económico						
Responsable del indicador:	Dirección Regional de Transportes y Comunicaciones						
Limitación del indicador:	Falta de mantenimiento periódico a la red vial asfaltada provocando su deterioro y por consiguiente perjudicando el sistema de articulación de los agentes económicos y de la población en general						
Método del cálculo:	Sumatoria de kilómetros de red vial asfaltada						
Parámetro de medición:	Kilómetros	Sentido esperado del indicador			Ascendente		
Fuente y bases de datos:	Dirección Regional de Transportes y Comunicaciones						
	Valor de línea base	Valor actual	Logros esperados				
Año	2017	2017	2019	2020	2021	2022	2023
Valor	109.44	109.44	112.44	115.44	118.44	121.44	124.44





Ficha técnica del indicador							
AEI.08.01	Acceso a la red vial asfaltada y a los sistemas de transportes con una adecuada articulación en beneficio de agentes económicos						
Nombre del indicador:	Número de kilómetros de red vial asfaltada						
Justificación	Fortalecer los sistemas viales del departamento impulsa la conectividad de la población favoreciendo al desarrollo económico						
Responsable del indicador:	Dirección Regional de Transportes y Comunicaciones						
Limitación del indicador:	Falta de mantenimiento periódico a la red vial asfaltada provocando su deterioro y por consiguiente perjudicando el sistema de articulación de los agentes económicos y de la población en general						
Método del cálculo:	Sumatoria de kilómetros de red vial asfaltada						
Parámetro de medición:	Kilómetros	Sentido esperado del indicador		Ascendente			
Fuente y bases de datos:	Dirección Regional de Transportes y Comunicaciones						
	Valor de línea base	Valor actual	Logros esperados				
Año	2017	2017	2019	2020	2021	2022	2023
Valor	109.44	109.44	112.44	115.44	118.44	121.44	124.44

Ficha técnica del indicador							
AEI.08.02	Acceso a los servicios de telecomunicaciones con amplia cobertura en la zona rural						
Nombre del indicador:	Número de antenas retransisoras con mantenimiento						
Justificación	La conectividad digital permite articular las diferentes zonas del departamento impulsando el desarrollo integral de la población.						
Responsable del indicador:	Dirección Regional de Transportes y Comunicaciones						
Limitación del indicador:	Equipamiento en estado de renovación para poder brindar el mantenimiento adecuado, falta de personal técnico.						
Método del cálculo:	Sumatoria de antenas retransisoras con mantenimiento						
Parámetro de medición:	Número	Sentido esperado del indicador		Ascendente			
Fuente y bases de datos:	Dirección Regional de Transportes y Comunicaciones						
	Valor de línea base	Valor actual	Logros esperados				
Año	2016	2017	2019	2020	2021	2022	2023
Valor	16	13	16	16	16	16	16





PLAN ESTRATEGICO INSTITUCIONAL 2019-2023

Ficha técnica del indicador							
AEI.08.03	Apoyo integral a la reducción del costo, tiempo e inseguridad vial en el sistema de transporte						
Nombre del indicador:	Promedio de tiempo de traslado de vehículos motorizados a la capital del distrito (km/h)						
Justificación	La conectividad vial es importante para el desarrollo económico de la población						
Responsable del indicador:	Dirección Regional de Transportes y Comunicaciones						
Limitación del indicador:	Carreteras en mal estado dificultando el traslado de la población de los distritos a la capital						
Método del cálculo:	Distancia en kilómetros de un distrito a la capital / el tiempo promedio de traslado						
Parámetro de medición:	(km/h)	Sentido esperado del indicador		Constante			
Fuente y bases de datos:	Dirección Regional de Transportes y Comunicaciones						
	Valor de línea base	Valor actual	Logros esperados				
Año	2017	2017	2019	2020	2021	2022	2023
Valor	27.5/47.5	27.5/47.5	27.5/47.5	27.5/47.5	27.5/47.5	27.5/47.5	27.5/35

Ficha técnica del indicador							
AEI.08.04	Fiscalización a los servicios de transporte terrestre y complementarios de manera periódica en el departamento						
Nombre del indicador:	Número de operativos del servicio de transporte de personas						
Justificación	La circulación de regulada del servicio de transporte público contribuye a una circulación vehicular responsable						
Responsable del indicador:	Dirección Regional de Transportes y Comunicaciones						
Limitación del indicador:	Vehículos de transporte de personas circulan teniendo infracciones graves, carencia de sanciones drásticas a los infractores						
Método del cálculo:	Sumatoria de operativos del servicio de transporte de personas						
Parámetro de medición:	Número	Sentido esperado del indicador		Constante			
Fuente y bases de datos:	Dirección Regional de Transportes y Comunicaciones						
	Valor de línea base	Valor actual	Logros esperados				
Año	2014	2017	2019	2020	2021	2022	2023
Valor	100	90	90	90	90	90	90





PLAN ESTRATEGICO INSTITUCIONAL 2019-2023

Ficha técnica del indicador							
OEI.09	Ampliar la cobertura de los servicios básicos de la población del departamento						
Nombre del indicador:	Porcentaje de hogares con acceso a servicios de saneamiento básico.						
Justificación	Permite analizar la accesibilidad a los servicios básicos del departamento de tumbes el cual mejora la calidad de vida y permite un desarrollo integral de la población						
Responsable del indicador:	Dirección Regional de Vivienda Construcción y Saneamiento						
Limitación del indicador:	La ineficiente gestión de la concesionaria de agua y alcantarillado del departamento, falta de proyectos de agua y saneamiento para los centros poblados más alejados						
Método del cálculo:	(Número de hogares que cuentan con servicios de saneamiento básico/ total de hogares del departamento) x 100						
Parámetro de medición:	Porcentaje	Sentido esperado del indicador			Ascendente		
Fuente y bases de datos:	MVCS - ONGEI, PNS, ETT						
	Valor de línea base	Valor actual	Logros esperados				
Año	2017	2017	2019	2020	2021	2022	2023
Valor	72.5	72.5	83.2	91.4	99.8	100	100

Ficha técnica del indicador							
AEI.09.01	Asistencia técnica y vigilancia focalizada integral en agua y saneamiento a gobiernos locales y juntas administradoras de agua y saneamiento						
Nombre del indicador:	Número de personas capacitadas de GL y JASS en agua y saneamiento						
Justificación	Brindar un servicio buena calidad en agua y saneamiento contribuye al desarrollo integral de la población						
Responsable del indicador:	Dirección Regional de Vivienda Construcción y Saneamiento						
Limitación del indicador:	Servicio de agua y saneamiento deficiente por parte de la concesionaria, ocasionando daños a la salud integral de la población						
Método del cálculo:	Sumatoria de personas capacitadas de GL y JASS en agua y saneamiento						
Parámetro de medición:	Número	Sentido esperado del indicador			Ascendente		
Fuente y bases de datos:	Dirección Regional de Vivienda Construcción y Saneamiento						
	Valor de línea base	Valor actual	Logros esperados				
Año	2017	2017	2019	2020	2021	2022	2023
Valor	70	70	90	125	180	200	200






Ficha técnica del indicador							
AEI.09.02	Promoción de agua segura con acceso permanente a los hogares.						
Nombre del indicador:	Porcentaje de hogares de la zona rural con agua permanente						
Justificación	Brindar un servicio buena calidad en agua y saneamiento contribuye al desarrollo integral de la población						
Responsable del indicador:	Dirección Regional de Vivienda Construcción y Saneamiento						
Limitación del indicador:	Falta de equipamiento adecuado por parte de la entidad responsable para brindar cobertura a la zonas rurales del departamento						
Método del cálculo:	(número de hogares de la zona rural con agua permanente / número total de hogares de la zona rural del departamento de tumbes) x 100						
Parámetro de medición:	Porcentaje	Sentido esperado del indicador			Ascendente		
Fuente y bases de datos:	MVCS - ONGEI, PNS, ETT						
	Valor de línea base	Valor actual	Logros esperados				
Año	2017	2017	2019	2020	2021	2022	2023
Valor	78.6	78.6	81.5	83	85	87	89

Ficha técnica del indicador							
OEI.10	Modernizar la gestión institucional						
Nombre del indicador:	Número de planes de mejora por órgano estructural						
Justificación	Permitirá la eficiencia de cada órgano, teniendo de manera ordenada y planificada las metas propuestas de mejora						
Responsable del indicador:	Sub gerencia de desarrollo institucional						
Limitación del indicador:	Falta de involucramiento y/o capacitación al personal para elaborar e implementar los planes de mejora						
Método del cálculo:	Sumatoria de planes de mejora por órgano estructural						
Parámetro de medición:	Número	Sentido esperado del indicador			ascendente		
Fuente y bases de datos:	Sub gerencia de desarrollo institucional						
	Valor de línea base	Valor actual	Logros esperados				
Año	2017	2017	2019	2020	2021	2022	2023
Valor	0	0	2	3	3	3	3






Ficha técnica del indicador							
AEI.10.01	Sistema de gestión institucional con enfoque de procesos en el gobierno regional.						
Nombre del indicador:	Porcentaje de áreas orgánicas implementadas con enfoque de procesos en el gobierno regional.						
Justificación	Desarrollar e implementar los procesos de gestión contribuyen obtener una óptima gobernabilidad y gobernanza en beneficio del ciudadano						
Responsable del indicador:	Sub Gerencia de Desarrollo Institucional						
Limitación del indicador:	No se encuentra implementado, falta de participación y coordinación con los trabajadores del Gobierno Regional						
Método del cálculo:	(número de áreas orgánicas implementadas con enfoque de procesos en el gobierno regional / número total de áreas orgánicas del gobierno regional de tumbes) x 100						
Parámetro de medición:	Porcentaje	Sentido esperado del indicador		Ascendente			
Fuente y bases de datos:	Sub Gerencia de Desarrollo Institucional						
	Valor de línea base	Valor actual	Logros esperados				
Año	2017	2017	2019	2020	2021	2022	2023
Valor	S/D	S/D	30	60	100	100	100

Ficha técnica del indicador							
AEI.10.02	Procesos y procedimientos administrativos simplificados en el Gobierno Regional.						
Nombre del indicador:	Porcentaje de procedimientos simplificados en el gobierno regional.						
Justificación	Desarrollar e implementar los procesos de gestión contribuyen obtener una óptima gobernabilidad y gobernanza en beneficio del ciudadano						
Responsable del indicador:	Sub Gerencia de Desarrollo Institucional						
Limitación del indicador:	Limitación en los procesos por falta de coordinaciones con las áreas encargadas en la implementación y ejecución de los trabajadores asignados						
Método del cálculo:	(número de procedimientos simplificados en el gobierno regional / número total de procedimientos en el gobierno regional) x 100						
Parámetro de medición:	Porcentaje	Sentido esperado del indicador		Ascendente			
Fuente y bases de datos:	Sub Gerencia de Desarrollo Institucional						
	Valor de línea base	Valor actual	Logros esperados				
Año	2016	2017	2019	2020	2021	2022	2023
Valor	10	20	30	30	100	100	100





Ficha técnica del indicador							
ACI.10.03	Instrumentos normativos y de Gestión actualizados en beneficio de la Administración Regional						
Nombre del indicador:	Porcentaje de instructivos normativos y de gestión actualizados en el gobierno regional.						
Justificación	Desarrollar e implementar los procesos de gestión contribuyen obtener una óptima gobernabilidad y gobernanza en beneficio del ciudadano						
Responsable del indicador:	Sub Gerencia de Desarrollo Institucional						
Limitación del indicador:	Limitación en los procesos por falta de coordinaciones con las área encargadas en la actualización de los instructivos normativos y de gestión						
Método del cálculo:	(número de instructivos normativos y de gestión actualizados / número total de instructivos normativos y de gestión en el gobierno regional) x 100						
Parámetro de medición:	Porcentaje	Sentido esperado del indicador		Ascendente			
Fuente y bases de datos:	Sub Gerencia de Desarrollo Institucional						
	Valor de línea base	Valor actual	Logros esperados				
Año	2017	2017	2019	2020	2021	2022	2023
Valor	42	42	55	75	100	100	100

Ficha técnica del indicador							
AEI.10.04	Herramientas de gestión de manera integral en materia de anticorrupción del Gobierno Regional						
Nombre del indicador:	Número de normas y directivas en materia de anticorrupción implementadas y actualizada						
Justificación	Desarrollar una gestión transparente contribuye al desarrollo de todos los ámbitos a la población						
Responsable del indicador:	Gerencia Regional General						
Limitación del indicador:	Funcionarios que puedan infringir las leyes generando actos de corrupción.						
Método del cálculo:	Sumatoria de normas y directivas en materia de anticorrupción implementadas y actualizada						
Parámetro de medición:	Número	Sentido esperado del indicador		Ascendente			
Fuente y bases de datos:	Sub Gerencia de Planeamiento Estratégico						
	Valor de línea base	Valor actual	Logros esperados				
Año	2017	2017	2019	2020	2021	2022	2023
Valor	2	3	3	4	4	4	4






GOBIERNO REGIONAL TUMBES
SEC. CENTRAL REGIONAL
ADMINIST. DOCUMENTARIA
MR

Ficha técnica del indicador							
AEI.10.05	Capacidades fortalecidas del personal en el gobierno regional						
Nombre del indicador:	Porcentaje de personal capacitado del gobierno regional						
Justificación	Desarrollar e implementar los procesos de gestión contribuyen obtener una óptima gobernabilidad y gobernanza en beneficio del ciudadano						
Responsable del indicador:	Oficina de bienestar social						
Limitación del indicador:	No se encuentra implementado, falta de participación y coordinación con los trabajadores del Gobierno Regional						
Método del cálculo:	(Número de personal capacitado del gobierno regional / número total del personal del gobierno regional) x 100						
Parámetro de medición:	Porcentaje	Sentido esperado del indicador			Ascendente		
Fuente y bases de datos:	Sub gerencia de desarrollo institucional						
	Valor de línea base	Valor actual	Logros esperados				
Año	2017	2017	2019	2020	2021	2022	2023
Valor	20	20	25	30	35	40	45

Ficha técnica del indicador							
AEI.10.06	Espacios y mecanismo de participación ciudadana fortalecidos en gobierno regional						
Nombre del indicador:	Número de reuniones realizadas con participación del ciudadano en el gobierno regional						
Justificación	Desarrollar e implementar los procesos de gestión contribuyen obtener una óptima gobernabilidad y gobernanza en beneficio del ciudadano						
Responsable del indicador:	Sub gerencia de Planeamiento estratégico						
Limitación del indicador:	No se encuentra implementado, falta de participación y coordinación con los trabajadores del Gobierno Regional						
Método del cálculo:	Número de reuniones realizadas con participación del ciudadano en el gobierno regional						
Parámetro de medición:	Porcentaje	Sentido esperado del indicador			Ascendente		
Fuente y bases de datos:	Sub gerencia de desarrollo institucional						
	Valor de línea base	Valor actual	Logros esperados				
Año	2015	2017	2019	2020	2021	2022	2023
Valor	1	1	2	2	3	3	3





Gobierno Regional Tumbes
SEC. CENTRAL REGIONAL
ADMINIST. DOCUMENTARIA

Ficha técnica del indicador							
AEI.10.07	Gestión de las Inversiones privadas que garantice la mejora de los servicios de manera eficiente del gobierno regional						
Nombre del indicador:	Número de proyectos de inversión bajo la modalidad de asociación de público privada						
Justificación	Desarrollar e implementar los procesos de gestión contribuyen obtener una óptima gobernabilidad y gobernanza en beneficio del ciudadano						
Responsable del indicador:	oficina de cooperación técnica internacional						
Limitación del indicador:	No se encuentra implementado, falta de participación y coordinación con los trabajadores del Gobierno Regional						
Método del cálculo:	Sumatoria de proyectos de inversión bajo la modalidad de asociación de público privada						
Parámetro de medición:	Número	Sentido esperado del indicador			Ascendente		
Fuente y bases de datos:	Sub gerencia de planeamiento estratégico						
	Valor de línea base	Valor actual	Logros esperados				
Año	2017	2017	2019	2020	2021	2022	2023
Valor	3	3	3	3	4	4	4

